



INFORME DE GESTIÓN

DICIEMBRE 2022




TABLA DE CONTENIDO

1. INTRODUCCIÓN.....	7
2. REPORTE DEL PLAN DE ACCIÓN A CORTE DICIEMBRE DE 2022	9
2.1. Programa la Escuela y el Deporte son de Todos	9
2.1.1. <i>Consolidado de ejecución técnica y financiera del Programa “La Escuela y el Deporte son de Todos”</i>	10
2.1.2. <i>Registro Fotográfico del Programa “La Escuela y el Deporte son de Todos”</i>	11
2.2. Programa Deporte Asociado “Incentivos con-Sentido”	12
2.2.1. <i>Consolidado de ejecución técnica y financiera del Programa Deporte Asociado “Incentivos con-sentido”</i>	13
2.2.2. <i>Registro Fotográfico del Programa Deporte Asociado “Incentivos con-sentido”</i>	14
2.3. Programa Deporte Social Comunitario con Inclusión “Cartagena Incluyente”	15
2.3.1. <i>Consolidado de ejecución técnica y financiera del Programa “Deporte Social Comunitario con Inclusión “Cartagena Incluyente”</i>	17
2.3.2. <i>Registro Fotográfico del Programa “Deporte Social Comunitario con Inclusión “Cartagena Incluyente”</i>	18
2.4. Programa Hábitos y Estilos de Vida Saludable	19
2.4.1. <i>Consolidado de ejecución técnica y financiera del Programa Hábitos y Estilos de Vida Saludable</i>	20
2.4.2. <i>Registro Fotográfico del Programa Hábitos y Estilos de Vida Saludable</i>	21
2.5. Programa Recreación Comunitaria “Recréate Cartagena”	22
2.5.1. <i>Consolidado de ejecución técnica y financiera del Programa Recreación Comunitaria “Recréate Cartagena”</i>	23
2.5.2. <i>Registro Fotográfico del Programa Recreación Comunitaria “Recréate Cartagena”</i>	24
2.6. Programa Observatorio de Ciencias Aplicadas al Deporte, la Recreación, la Actividad Física y el Aprovechamiento del Tiempo Libre en el Distrito de Cartagena de Indias.	25
2.6.1. <i>Consolidado de ejecución técnica y financiera del Programa Observatorio de Ciencias Aplicadas al Deporte</i>	26

2.6.2. Registro Fotográfico del Programa Observatorio de Ciencias Aplicadas al Deporte.....	27
2.7. Programa Administración, Mantenimiento, Adecuación, Mejoramiento y Construcción de Escenarios Deportivos.....	28
2.7.1. Consolidado de ejecución técnica y financiera del Programa Administración, Mantenimiento, Adecuación, Mejoramiento y Construcción de Escenarios Deportivos.....	29
2.7.2. Registro Fotográfico del Programa Administración, Mantenimiento, Adecuación, Mejoramiento y Construcción de Escenarios Deportivos	30
2.9. Impacto de la contratación en la ejecución de las metas de Plan de Acción a corte diciembre de 2022	40
3. COMPONENTE FINANCIERO	44
3.1. Ejecución presupuestal a diciembre de 2022.....	44
3.1.1. Ejecución presupuestal de Recursos de Funcionamiento a corte diciembre de 2022.....	44
3.1.2. Ejecución presupuestal de Recursos de Inversión a corte diciembre de 2022	51
3.1.3. Ejecución presupuestal totalizada a corte diciembre de 2022	68
3.1.4. Informe de Ingresos a corte diciembre de 2022	69
3.2. Estado de situación financiera a diciembre de 2022	73
3.3. Estado de Resultados a diciembre 31 de 2022.....	74
3.4. Indicadores financieros a corte diciembre 31 de 2022	75
3.5. Descripción de la ejecución del Plan de Saneamiento Fiscal y Financiero de la vigencia 2022.....	75
4. COMPONENTE JURÍDICO	82
4.1. Ejecución contractual a diciembre 31 de 2022.....	82
4.1.1. Contratación prestación de servicios profesionales y de apoyo a la gestión. 82	
4.1.2. Contratación de bienes y servicios	83
4.1.3. Otras modalidades de contratación durante la vigencia 2022	85
4.2. Balance de PQRSD 2022	85
4.3. Reporte de avances en el proceso de Defensa Jurídica a corte de 31 de diciembre de 2022.....	86
4.4. Gestiones realizadas desde la oficina de Reconocimiento Deportivo a diciembre 2022	91

5. COMPONENTE ADMINISTRATIVO	94
5.1. Reporte del Modelo Integrado de Planeación y Gestión – MIPG a diciembre 31 2022	94
5.2. Descripción y avances de la estrategia comunicacional a diciembre 2022 ...	97
5.3. Relación de planta de personal	99
5.4. Actividades asociadas a la Junta Directiva	102
5.5. Atención cercana desde la Dirección General a la comunidad deportiva	103
6. COMPONENTE DE INFRAESTRUCTURA DEPORTIVA	106
6.1. Resultado en intervenciones de escenarios deportivos vigencia 2022	106
7. CONCLUSIONES	112

LISTADO DE TABLAS

<i>Tabla 1. Reporte de avance de indicadores del Programa “La Escuela y el Deporte son de Todos</i>	10
<i>Tabla 2. . Consolidado de Avances del Programa “La Escuela y el Deporte son de Todos”</i>	11
<i>Tabla 3. Registro Fotográfico Programa “La Escuela y el Deporte son de Todos</i>	11
<i>Tabla 4. Reporte de avance de indicadores Programa Deporte Asociado “Incentivos con-sentido”</i>	13
<i>Tabla 5. Consolidado de Avances del Programa “Deporte Asociado “Incentivo con-sentido</i>	14
<i>Tabla 6. Registro Fotográfico Programa Deporte Asociado “Incentivos con-Sentido</i>	15
<i>Tabla 7. Reporte de avance de indicadores Proyecto Deporte Social Comunitario</i>	17
<i>Tabla 8. . Consolidado de Avances del Programa “Deporte Social Comunitario con Inclusión “Cartagena Incluyente</i>	17
<i>Tabla 9. Registro Fotográfico Programa “Deporte Social Comunitario con Inclusión “Cartagena Incluyente”</i>	18
<i>Tabla 10. Reporte de avance de indicadores Programa Hábitos y Estilos de Vida Saludable</i>	20
<i>Tabla 11. Consolidado de Avances del Programa Hábitos y Estilos de Vida Saludable</i>	20
<i>Tabla 12. Registro Fotográfico Programa Hábitos y Estilos de Vida Saludable</i>	21
<i>Tabla 13. Reporte de avance de indicadores del programa Recreación Comunitaria “Recréate Cartagena”</i>	23
<i>Tabla 14. Consolidado de Avances del Programa Recreación Comunitaria “Recréate Cartagena</i>	23
<i>Tabla 15. Registro Fotográfico del Programa Recreación Comunitaria “Recréate Cartagena”</i>	24
<i>Tabla 16. Reporte de avance de indicadores Programa Observatorio de Ciencias Aplicadas al Deporte</i>	26
<i>Tabla 17. Consolidado de Avances del Programa Observatorio de Ciencias Aplicadas al Deporte</i>	27
<i>Tabla 18. . Registro Fotográfico del Programa Observatorio de Ciencias Aplicadas al Deporte</i>	27
<i>Tabla 19. Reporte de avance de indicadores del Programa Administración, Mantenimiento, Adecuación, Mejoramiento y Construcción de Escenarios Deportivos</i>	29
<i>Tabla 20. Consolidado de Avances del Programa Administración, Mantenimiento, Adecuación, Mejoramiento y Construcción de Escenarios Deportivos</i>	30
<i>Tabla 21. Registro Fotográfico Programa Administración, Mantenimiento, Adecuación, Mejoramiento y Construcción de Escenarios Deportivos</i>	31
<i>Tabla 22. Consolidado Plan de Acción a corte diciembre 2022</i>	32
<i>Tabla 23. Consolidado Impacto de la contratación por Programa de Plan de Acción - 2022</i>	40
<i>Tabla 24. . Ejecución presupuestal de Gastos de Funcionamiento a corte diciembre de 2022</i>	44

Tabla 25. Ejecución reservas presupuestales 2021	50
Tabla 26. Ejecución presupuestal de Recursos de Inversión a corte diciembre de 2022	51
Tabla 27. Ejecución presupuestal del reservas de inversión 2021	65
Tabla 28- Ejecución presupuestal totalizada 2022	68
Tabla 29. Informe de Ingresos a corte diciembre de 2022 cifra en millones de pesos	69
Tabla 30. Estado de situación financiera comparativo 2022 - 2021	73
Tabla 31. Estado de Resultados comparativo 2022 - 2021	74
Tabla 32. Indicadores financieros comparativo diciembre 2022 - diciembre 2021	75
Tabla 33. Pagos Autorizados por Tipo Acuerdo No 068 de 2021	76
Tabla 34. Resumen Pagos Realizados Convenio Desempeño No 3 de 2021	76
Tabla 35. Obligaciones Pagadas Convenio Desempeño No 3 de 2021	76
Tabla 36. Obligaciones Autorizadas Acuerdo No 077 de 30 noviembre 2021	77
Tabla 37. Cuentas Pagadas Saneamiento Parcial Fase II	79
Tabla 38. Consolidado de proceso de saneamiento a corte diciembre 31 de 2022	80
Tabla 39. Contratación OPS 2022	82
Tabla 40. Consolidado Relación de Contratos de Bienes y Servicios	83
Tabla 41. Relación contratos de otras modalidades de contratación para el aprovechamiento económico 2022	85
Tabla 42. Relación de procesos	86
Tabla 43. Relación trámites tutelares 2022	87
Tabla 44. Consolidado clubes deportivos	92
Tabla 45. Políticas de gestión y desempeño reportadas por IDER	97
Tabla 46. Comparativo de registros en Redes Sociales	98
Tabla 47. Relación de Planta de Personal - IDER 2022	99
Tabla 48. Consolidado de Relación de Planta de Personal	101
Tabla 49. Consolidados proyectos de inversión en infraestructura deportiva	106

LISTADO DE ILUSTRACIONES

Ilustración 1. Comparativo contratos y contratistas 2019 - 2022	83
Ilustración 2. Resultados generales	95
Ilustración 3. Resultados de Índices de las Dimensiones de Gestión y Desempeño 2021	96
Ilustración 4. . Resultados de las políticas de gestión y desempeño	97

1

INTRODUCCIÓN



1. INTRODUCCIÓN

El Instituto Distrital de Deporte y Recreación - IDER, es una entidad descentralizada del Orden Distrital, con autonomía administrativa y patrimonio independiente, responsable de promover la recreación, el deporte, la actividad física y el aprovechamiento del tiempo libre como mecanismo de inclusión y desarrollo social en el Distrito de Cartagena de Indias.

Con el presente documento, el IDER realiza informe de Gestión de la vigencia 2022 acumulado a corte 31 de diciembre. Así mismo, contribuye en el fortalecimiento de la transparencia, la generación de información, los controles sobre el desempeño y la gestión de las entidades públicas en la ciudad.

En este orden de ideas, en primera instancia se presentan los avances obtenidos al corte de 31 de diciembre en la ejecución del Plan de Acción, detallando las acciones para cada uno de los siete (7) programas en el marco del Plan de Desarrollo Distrital 2020 – 2023 “Salvemos juntos a Cartagena” y la línea estratégica de *Deporte y Recreación para la Transformación Social*. El siguiente capítulo describe el componente financiero, en particular la ejecución presupuestal, ingresos y principales indicadores financieros.

Luego, se presenta el componente jurídico, en donde se describen los principales avances en materia de contratación, defensa jurídica y demás acciones del área. Posteriormente, se desarrolla el componente administrativo, presentando las acciones más relevantes. Seguidamente, se registran los avances obtenidos con relación a la infraestructura deportiva. Para finalizar, se presentan las conclusiones generales.

2

REPORTE DEL PLAN DE ACCIÓN 2022 A CORTE DICIEMBRE DE 2022



2. REPORTE DEL PLAN DE ACCIÓN A CORTE DICIEMBRE DE 2022

A continuación, se presentan los resultados reportados en el Plan de Acción, a corte febrero de la presente vigencia, de los siete (7) programas desarrollados en el Instituto, los cuales son:

- La Escuela y el Deporte son de Todos
- Deporte Asociado “Incentivos –con Sentido”
- Deporte Social y Comunitario con Inclusión “Cartagena Incluyente”
- Hábitos y Estilos de Vida Saludable
- Recreación Comunitaria “Recréate Cartagena”
- Observatorio de Ciencias Aplicadas al Deporte, la Recreación, la Actividad Física, y el Aprovechamiento del Tiempo Libre en el distrito de Cartagena de Indias.
- Administración, mantenimiento, adecuación, mejoramiento y construcción de escenarios deportivos.

2.1. Programa la Escuela y el Deporte son de Todos

Este programa tiene como objetivo brindar a los niños, niñas y adolescentes un programa estructurado de formación en cualquier disciplina deportiva para su adecuada evolución en el plano técnico, físico y psicológico, con el fin de llevarlos a las etapas superiores de rendimiento, con los resultados esperados. Además, busca motivar a todas las personas a practicar el deporte para el desarrollo integral y el mejoramiento de la calidad de vida.

Su desarrollo incluye la realización torneos o eventos al interior de las instituciones educativas y universidades en el distrito de Cartagena de Indias, en procura de que los niñas, niños y adolescentes se diviertan, se integren, aprendan a cuidar y mejorar su capacidad física, eleven su autoestima, creen hábitos saludables y desarrollen diversas habilidades. Este programa se desarrolla en articulación con la Secretaría de Educación y las Instituciones Educativas del Distrito.

Incluye el desarrollo de dos (2) proyectos:

- a) Desarrollo de la Escuela de Iniciación y formación Deportiva por núcleos y énfasis en la ciudad de Cartagena de Indias.
- b) Fortalecimiento del deporte estudiantil mediante la implementación de los Juegos Intercolegiados y universitarios en el distrito de Cartagena de Indias.

A corte de diciembre 31 de 2022 se han realizado las siguientes acciones:

- Visitas de control y seguimientos a los diferentes puntos del programa por parte de los coordinadores.

- Participación en la ciclovía con presencia de los niños de la EIFD
- Realización de las Olimpiadas 30 años IDER y la clausura de la Escuela de Iniciación y Formación Deportiva – EIFD de su calendario 2022.
- Al cierre de la vigencia se registra un total de 11.233 niños, niñas y adolescentes inscritos en la Escuela.

2.1.1. Consolidado de ejecución técnica y financiera del Programa “La Escuela y el Deporte son de Todos”

A continuación, se presenta el reporte de avance de indicadores del Programa, consolidando los resultados de cada uno de los proyectos:

Tabla 1. Reporte de avance de indicadores del Programa “La Escuela y el Deporte son de Todos

DESCRIPCIÓN DE LA META PRODUCTO 2020-2023	PROGRAMACIÓN META A 2022	REPORTE META PROYECTO A DICIEMBRE 2022	PORCENTAJE (%) DE AVANCE DE LA META A DICIEMBRE 2022
Se incrementará a 5.400 niñas, niños, adolescentes inscritos en los diversos niveles de iniciación y formación	5.200	11.233	100%
Se incrementarán a 54 los núcleos para masificar la práctica del deporte en las comunidades del Distrito de Cartagena de Indias	52	52	100%
Se mantendrán en 10.176 los participantes en los diferentes torneos de las instituciones educativas y las universidades	4.745	9.058	100%

Fuente: Oficina de Deportes y Oficina Asesora de Planeación – IDER

La siguiente tabla presenta el consolidado de la ejecución técnica y la asignación presupuestal del programa:

Tabla 2. . Consolidado de Avances del Programa "La Escuela y el Deporte son de Todos"

NOMBRE DEL PROGRAMA	LA ESCUELA Y EL DEPORTE SON DE TODOS
% AVANCE TÉCNICO	100%
APROPIACION INICIAL 2022	\$ 2.564.260.684,00
INCORPORACIONES	\$ 576.890.635,15
APROPIACION DEFINITIVA 2022	\$ 3.141.151.319
EJECUCION TOTAL	\$ 2.940.088.125
Impacto Contratación Talento Humano (OPS) – 75%	\$ 2.206.302.243
Impacto Contratación Bienes y Servicios – 25%	\$ 733.785.882
% AVANCE FINANCIERO	93,60%

Fuente: Oficina de Deportes y Oficina Asesora de Planeación – IDER

2.1.2. Registro Fotográfico del Programa "La Escuela y el Deporte son de Todos"

A continuación, se presenta el registro fotográfico sobre algunas de las actividades desarrolladas en el Programa "La Escuela y el Deporte son de Todos"

Tabla 3. Registro Fotográfico Programa "La Escuela y el Deporte son de Todos"

	
Formación deportiva gratuita para todos los niños de Cartagena desde las 3 localidades.	Formación deportiva gratuita para todos los niños de Cartagena desde las 3 localidades.



120 niños de la etapa de formación de la EIFD del IDER participaron en el festival de béisbol.



Niños de la etapa de formación en los núcleos de la EIFD del IDER



La Escuela reunió alrededor de 500 niños para ver Película en el Estadio Jaime Morón.



Niños y jóvenes de la EIFD del IDER se tomaron la unidad deportiva Fidel Mendoza Carrasquilla.

Fuente: Oficina de Comunicaciones y Prensa – IDER

2.2. Programa Deporte Asociado “Incentivos con-Sentido”

Este programa tiene como objetivo brindar apoyos a deportistas, clubes, ligas, federaciones y otras organizaciones deportivas, para posicionarse como actores locales del sistema deportivo y hacer de Cartagena de Indias un Distrito campeón.

Incluye el desarrollo de un (1) proyecto que se describen a continuación:

- a) Consolidación del sistema Deportivo Distrital mediante una estrategia de estímulos y/o apoyos a las organizaciones deportivas y deportistas de altos logros.

Al corte de diciembre 2022 fueron realizadas las siguientes acciones:

- Para esta vigencia la línea de apoyos a organismos deportivos va dirigida a participación y organización de eventos deportivos.
 - Con los estímulos entregados a los organismos deportivos, as personas beneficiadas de enero a diciembre de 3.035 personas aproximadamente.

2.2.1. Consolidado de ejecución técnica y financiera del Programa Deporte Asociado “Incentivos con-sentido”

A continuación, se presenta el reporte de avances de indicadores de Plan de Desarrollo en los que contribuye este proyecto:

Tabla 4. Reporte de avance de indicadores Programa Deporte Asociado “Incentivos con-sentido”

DESCRIPCIÓN DE LA META PRODUCTO 2020-2023	PROGRAMACIÓN META A 2022	REPORTE META PROYECTO A DICIEMBRE 2022	PORCENTAJE (%) DE AVANCE DE LA META A DICIEMBRE 2022
Se otorgarán 400 estímulos y/o apoyos a las ligas, clubes, federaciones y otras organizaciones deportivas	150	105	70%
Se impactarán 4.000 personas con los estímulos y/o apoyos otorgados a las ligas, clubes, federaciones y otras organizaciones deportivas	1.500	3.035	100%
Se otorgarán estímulos y/o apoyos a 576 atletas de altos logros, futuras estrellas y viejas glorias del deporte convencional y paralímpico	200	279	100%

DESCRIPCIÓN DE LA META PRODUCTO 2020-2023	PROGRAMACIÓN META A 2022	REPORTE META PROYECTO A DICIEMBRE 2022	PORCENTAJE (%) DE AVANCE DE LA META A DICIEMBRE 2022
Se apoyarán 20 eventos deportivos de carácter regional, nacional e internacional a realizarse en el Distrito de Cartagena de Indias	8	46	100%

Fuente: Oficina de Deportes y Oficina Asesora de Planeación – IDER

La siguiente tabla presenta el consolidado de la ejecución técnica y la asignación presupuestal del programa:

Tabla 5. Consolidado de Avances del Programa "Deporte Asociado "Incentivo con-sentido"

NOMBRE DEL PROGRAMA	DEPORTE ASOCIADO "INCENTIVOS CON-SENTIDO"
% AVANCE TÉCNICO	93%
APROPIACION INICIAL 2022	\$ 2.381.664.013,00
INCORPORACIONES	\$ 494.114.520,02
APROPIACION DEFINITIVA 2022	\$ 2.875.778.533
EJECUCION TOTAL	\$ 2.802.798.175
Impacto Contratación Talento Humano (OPS) – 17%	\$ 482.324.000
Impacto Contratación Bienes y Servicios – 83%	\$ 2.320.474.175
% AVANCE FINANCIERO	97,46%

Fuente: Oficina de Deportes y Oficina Asesora de Planeación – IDER

2.2.2. Registro Fotográfico del Programa Deporte Asociado "Incentivos con-sentido"

A continuación, se presenta el registro fotográfico sobre algunas de las actividades desarrolladas en el Programa Deporte Asociado "Incentivos con-sentido":

Tabla 6. Registro Fotográfico Programa Deporte Asociado “Incentivos con-Sentido

Histórico de Apoyo a Deportistas de los Programas PADAL y PAFID entre los Años 2020-2022			
Año	No. de Deportistas	Apoyo Otorgado	Líneas de Apoyo
2020	255	\$ 988.661.289	Formación Académica y Preparación Deportiva
2021	263	\$ 996.744.245	
2022	200	\$900.000.000	
TOTAL	718	\$ 2.885.405.534,59	

<p>Apoyos PADAL-PAFID</p>	<p>Deportista PAFI apoyada por IDER se ubicó en el quinto lugar del campeonato panamericano sub14 de ajedrez.</p>
<p>Torneo nacional sub 12</p>	<p>Torneo nacional de fútbol de salón</p>

Fuente: Oficina de Comunicaciones y Prensa – IDER

2.3. Programa Deporte Social Comunitario con Inclusión “Cartagena Incluyente”

Este programa tiene como objetivo promover el desarrollo humano y la integración de la ciudadanía desde diferentes modalidades y disciplinas deportivas, destacando la importancia del ser humano y la colectividad como centro fundamental, al tiempo que se contribuye a la construcción de identidad, personalidad, desarrollo cognitivo, motriz, emocional, la construcción de territorio y fortalecimiento del tejido social de los grupos etarios y poblacionales.

Dentro de este programa realizaremos eventos o torneos deportivos y recreativos como: Juegos para personas con discapacidad, Juegos Carcelarios y Penitenciarios, Juegos Comunales, Actividades Predeportivas y Juegos Tradicionales de la Calle, Juegos Afros, negro, Palenqueros, raizales e Indígenas, Juegos Corregimentales, Torneos de Integración Comunitaria, Torneos deportivos para Jóvenes en Riesgo, Habitantes de Calle, LGTBIQ+ y otras en situación de vulnerabilidad.

Incluye el desarrollo de un (1) proyecto que se describen a continuación:

- a) Integración Comunitaria a través del Deporte como Herramienta para la inclusión Social desde los diferentes enfoques Poblacionales.

A corte de diciembre 2022 se han desarrollado las siguientes acciones:

- Juegos Distritales Carcelarios: iniciaron el 21 de noviembre con programaciones en las disciplinas de Futbol de salón en la cancha de las instalaciones del centro penitenciario de Ternera, se han realizado 40 partidos con un total de beneficiarios impactados de 800 personas.
- Juegos Corregimentales: iniciaron el 4 de diciembre con programaciones en las disciplinas de futbol y softbol menor en las canchas de los corregimientos de tierra bomba, Membrillal y pasacaballos; se han realizado 8 partidos de futbol y 4 partidos de softbol con un total de beneficiarios impactados de 400 personas.
- Juegos Afro: iniciaron el 10 de diciembre con programaciones en las disciplinas de futbol de salón masculino, futbol masculino, futbol infantil y voleibol en las canchas de del barrio la ermita, cancha del barrio Boston, cancha colombianito del barrio Olaya, cancha del barrio los calamares y en el escenario deportivo Northon Madrid; se han realizado 22 partidos de futbol de salón masculino, 22 partidos de futbol masculino, 6 partidos de futbol infantil y 20 partidos de voleibol con un total de beneficiarios impactados de 1.415 personas.
- Juegos Indígenas: iniciaron el 14 de diciembre con programaciones en las disciplinas de futbol de salón, kickball y juegos tradicionales. Estas programaciones se han realizados en los territorios del asentamiento de los cabildos, se han beneficiado un total de 518 personas.
- Juegos Comunales: iniciaron 17 de diciembre con programaciones en las disciplinas de Kickball y futbol de salón, estas programaciones se han realizado los escenarios y canchas deportivas de los diferentes barrios del distrito, se han beneficiado un total de 350 personas.
- Juegos Distritales de la Discapacidad: esta estrategia inicio con las competencias de natación el día 17 de diciembre en el complejo acuático, donde se impactaron un total de 126 personas.

2.3.1. Consolidado de ejecución técnica y financiera del Programa “Deporte Social Comunitario con Inclusión “Cartagena Incluyente”

A continuación, se presente el reporte de avance de los indicadores.

Tabla 7. Reporte de avance de indicadores Proyecto Deporte Social Comunitario

DESCRIPCIÓN DE LA META PRODUCTO 2020-2023	PROGRAMACIÓN META A 2022	REPORTE META PROYECTO A DICIEMBRE 2022	PORCENTAJE (%) DE AVANCE DE LA META A DICIEMBRE 2022
Se incrementarán a 120.000 los participantes en el desarrollo de eventos o torneos de deporte social comunitario con inclusión	30.000	31.570	100%
Se realizarán 15 eventos o torneos de deporte social comunitario con inclusión dirigidos a la comunidad	6	6	100%

Fuente: Oficina de Deportes y Oficina Asesora de Planeación – IDER

La siguiente tabla presenta el consolidado de la ejecución técnica y la asignación presupuestal del programa:

Tabla 8. . Consolidado de Avances del Programa "Deporte Social Comunitario con Inclusión "Cartagena Incluyente

NOMBRE DEL PROGRAMA	DEPORTE SOCIAL Y COMUNITARIO
% AVANCE TÉCNICO	100%
APROPIACION INICIAL 2022	\$ 2.032.948.654
INCORPORACIONES	\$ 437.359.743
APROPIACION DEFINITIVA 2022	\$ 2.470.308.397
EJECUCION TOTAL	\$ 2.117.289.155
Impacto Contratación Talento Humano (OPS) – 31%	\$ 659.234.332
Impacto Contratación Bienes y Servicios – 69%	\$ 1.458.054.823
% AVANCE FINANCIERO	85,71%

Fuente: Oficina de Deportes y Oficina Asesora de Planeación – IDER

2.3.2. Registro Fotográfico del Programa "Deporte Social Comunitario con Inclusión "Cartagena Incluyente"

A continuación, se presenta el registro fotográfico sobre algunas de las actividades desarrolladas en el Programa "Deporte Social Comunitario con Inclusión "Cartagena Incluyente":

Tabla 9. Registro Fotográfico Programa "Deporte Social Comunitario con Inclusión "Cartagena Incluyente"

	
<p>Atención a personas con discapacidad, inclusión y masificación de la importancia del deporte y la recreación para esta población.</p>	<p>Actividad con población de jóvenes y adolescentes sordos desarrollando actividades predeportivas y recreativas.</p>
	
<p>Reunión con el coordinador del programa de DSC y el grupo de discapacidad, supervisión actividades Juegos Distritales de la Discapacidad.</p>	<p>Equipo de discapacidad, actividades recreativas y pre deportivo en el festival de cometa organizado por la fundación El Rosario</p>



Actividades pre deportivas con personas con discapacidad en el barrio Huellas de Alberto Uribe | Juegos Distritales de la Discapacidad realizaron su etapa de inscripción

Fuente: Oficina de Comunicaciones y Prensa – IDER

2.4. Programa Hábitos y Estilos de Vida Saludable

Este programa tiene como objetivo brindar a la comunidad la forma de aprender y desarrollar acciones y estrategias que se incorporen al quehacer diario para que su cuerpo y mente estén en forma durante todo el proceso de vida. Para apoyar este programa realizaremos actividades como: Madrúgale a la Salud, Noches saludables, Joven Saludable, Empresa Saludable, Centros Penitenciarios y Carcelarios, Caminante Saludable, Centro de Acondicionamiento Físico – CAF, Actívate Gestante, Persona Mayor.

El ejercicio y la actividad física son elementos preventivos y en muchas ocasiones terapéuticos que permitirán coadyuvar en unión con otros hábitos de vida sana una mejor sociedad, más sana, fuerte y saludable. Este programa se desarrolla de manera articulada con el Departamento Administrativo de Salud Distrital – DADIS y su programa: “Vida saludable y Condiciones No Transmisibles”

Incluye el desarrollo de un (1) proyecto, el cual se presentan a continuación:

- a) Mejoramiento de los Estilos de Vida mediante la Promoción Masiva de una Vida Activa de la ciudadanía en el Distrito de Cartagena.

A corte de diciembre 2022 se han realizado las siguientes acciones:

- Desde la estrategia entornos saludables se continúa impactando con jornadas recreativas en las cárceles, este logramos 14 jornadas en las diferentes entidades. Así mismo, en el mes de diciembre se llevó a cabo actividades en conmemoración del día de la Discapacidad, a través de la cual se impactó un gran número de usuarios que tienen algún tipo de discapacidad un total 229 usuarios.

- Se realizó el evento de Clausura Convenio Interinstitucional MinDeporte-IDER 2022 (364 usuarios)
- Se realizó evento de Clausura de la Estrategia Joven Saludable (391 usuarios)
- Se realizó la Gran Toma Navideña a Agrupación Parque Heredia (391 usuarios).
- Se realizó la Clausura del Programa de Hábitos y Estilos de Vida Saludable (930 usuarios).

2.4.1. Consolidado de ejecución técnica y financiera del Programa Hábitos y Estilos de Vida Saludable

A continuación, se presenta el reporte de avance de los indicadores:

Tabla 10. Reporte de avance de indicadores Programa Hábitos y Estilos de Vida Saludable

DESCRIPCIÓN DE LA META PRODUCTO 2020-2023	PROGRAMACIÓN META A 2022	REPORTE META PROYECTO A DICIEMBRE 2022	PORCENTAJE (%) DE AVANCE DE LA META A DICIEMBRE 2022
Se incrementarán a 14.131 los participantes vinculados a la actividad física.	12.561	47.880	100%
Se incrementarán a 19.448 los asistentes a los eventos de hábitos y estilos de vida saludable dirigidos a todas las edades	2.500	7.647	100%
Se realizarán 18 eventos de hábitos y estilos de vida saludable dirigidos a todas las edades	5	15	100%

Fuente: Oficina de Recreación y Oficina Asesora de Planeación – IDER

La siguiente tabla presenta el consolidado de la ejecución técnica y la asignación presupuestal del programa:

Tabla 11. Consolidado de Avances del Programa Hábitos y Estilos de Vida Saludable

NOMBRE DEL PROGRAMA	HABITOS Y ESTILOS DE VIDA SALUDABLE
% AVANCE TÉCNICO	100%

NOMBRE DEL PROGRAMA	HABITOS Y ESTILOS DE VIDA SALUDABLE
APROPIACION INICIAL 2022	\$ 2.578.666.632
INCORPORACIONES	\$ 69.301.578
APROPIACION DEFINITIVA 2022	\$ 2.647.968.210
EJECUCION TOTAL	\$ 2.083.498.755
Impacto Contratación Talento Humano (OPS) – 88%	\$ 1.843.697.102
Impacto Contratación Bienes y Servicios – 12%	\$ 239.801.653
% AVANCE FINANCIERO	78,68%

Fuente: Oficina de Recreación y Oficina Asesora de Planeación – IDER

2.4.2. Registro Fotográfico del Programa Hábitos y Estilos de Vida Saludable

A continuación, se presenta el registro fotográfico sobre algunas de las actividades desarrolladas en el Programa Hábitos y Estilos de Vida Saludable:

Tabla 12. Registro Fotográfico Programa Hábitos y Estilos de Vida Saludable

	
150 corredores recreativos se dieron cita en el inicio de la Ciclovía Dominical en la Avenida Santander.	En el Día Mundial para la Prevención del Suicidio, más de 400 personas participaron en la caminata 2k.
	

<p>Celebramos amor y amistad con nuestros usuarios, con mucha actividad física y recreación.</p>	<p>Cartageneros y Cartageneras en los diferentes puntos de actividad física de Noches Saludables.</p>
	
<p>Madrúgale a la Salud Flor del Campo.</p>	<p>Semana de la Salud 2022 en la IDER con un taller nutricional en el punto de Noches Saludables de Nuevo Bosque Sexta Etapa,</p>

Fuente: Oficina de Comunicaciones y Prensa – IDER

2.5. Programa Recreación Comunitaria “Recréate Cartagena”

Este programa tiene como objetivo dinamizar el desarrollo social y proporcionar espacios de encuentro a los cartageneros a través de actividades recreativas que promuevan el esparcimiento, aprovechamiento del tiempo libre, la integración familiar, social y comunitaria. Desarrolla actividades como: VAS – Vías Recreativas, Festival Internacional de la Cometa, Campamentos Juveniles, Escuela Recreativa, Recreación para todos (Cartagena es de los niños, Cartagena es de todos y Vacaciones Recreativas), Playas Recreativas, entre otras. Lo anterior, con el fin de generar un impacto positivo sobre la realidad sociocultural de la comunidad cartagenera.

Incluye el desarrollo de un (1) proyecto, el cual se describe a continuación:

- a) Recreación comunitaria y aprovechamiento del tiempo libre, como mecanismo de cohesión e integración social en el distrito de Cartagena de Indias.

A corte de diciembre de 2022 se han realizado las siguientes acciones:

- Se realizó ciclovia nocturna con participación masiva de la comunidad de Chiquinquirá.
- Se realizó el Campamento Distrital.
- En la estrategia de Escuela Recreativa, en las atenciones realizadas a la población se beneficiaron 156 agentes educativos. Así mismo, se realizó carnaval lúdico en los corregimientos de Pontezuela, Boquilla, Punta Canoa y Tierra Baja donde se impactaron 680 personas en total.

- En la estrategia actívale por la inclusión se celebró en conmemoración del día internacional de la discapacidad en el Coliseo de Gimnasia y Combate una jornada recreativa con un total de 205 beneficiados.
- Se desarrolló la estrategia “Cartagena es de los Niños” con un total de 270 niños y niñas beneficiados y Persona mayor “Nuevo comienzo – Cartagena es de todos” con un total de 220 personas mayores beneficiadas.

2.5.1. Consolidado de ejecución técnica y financiera del Programa Recreación Comunitaria “Recréate Cartagena”

A continuación, se presente el reporte de avance de los indicadores:

Tabla 13. Reporte de avance de indicadores del programa Recreación Comunitaria “Recréate Cartagena”

DESCRIPCIÓN DE LA META PRODUCTO 2020-2023	PROGRAMACIÓN META A 2022	REPORTE META PROYECTO A DICIEMBRE 2022	PORCENTAJE (%) DE AVANCE DE LA META A DICIEMBRE 2022
Se atenderán a 24.984 participantes de las actividades recreativas en el Distrito de Cartagena de Indias	20.000	59.539	100%
Se incrementarán a 22.999 los asistentes a los eventos de recreación comunitaria dirigidos a todas las edades	10.000	6.034	60%
Se realizarán 17 eventos de recreación comunitaria dirigidos a todas las edades	5	16	100%

Fuente: Oficina de Recreación y Oficina Asesora de Planeación – IDER

La siguiente tabla presenta el consolidado de la ejecución técnica y la asignación presupuestal del programa:

Tabla 14. Consolidado de Avances del Programa Recreación Comunitaria “Recréate Cartagena”

NOMBRE DEL PROGRAMA	RECREACION COMUNITARIA "RECREATE CARTAGENA"
% AVANCE TÉCNICO	87%
APROPIACION INICIAL 2022	\$ 1.612.571.163
INCORPORACIONES	\$ 234.599.328

NOMBRE DEL PROGRAMA	RECREACION COMUNITARIA "RECREATE CARTAGENA"
APROPIACION DEFINITIVA 2022	\$ 1.847.170.491
EJECUCION TOTAL	\$ 1.603.594.586
Impacto Contratación Talento Humano (OPS) – 58%	\$ 932.922.760
Impacto Contratación Bienes y Servicios – 42%	\$ 670.671.826
% AVANCE FINANCIERO	86,81%

Fuente: Oficina de Recreación y Oficina Asesora de Planeación – IDER

2.5.2. Registro Fotográfico del Programa Recreación Comunitaria “Recréate Cartagena”

A continuación, se presenta el registro fotográfico sobre algunas de las actividades desarrolladas en el Programa Recreación Comunitaria “Recréate Cartagena”:

Tabla 15. Registro Fotográfico del Programa Recreación Comunitaria “Recréate Cartagena”

	
Las Ciclovías Barriales, estrategia desarrollada por el IDER a través del programa Recreación Comunitaria.	IDER creando espacio para familias enteras salen a montar bicicleta, patines, patinetas o solo a caminar.
	
La feria del Buen Trato fue una campaña organizada por Comfenalco, en asocio con el ICBF, el IDER	La feria del Buen Trato fue una campaña organizada por Comfenalco, en asocio con el ICBF, el IDER



Fuente: Oficina de Comunicaciones y Prensa – IDER

2.6. Programa Observatorio de Ciencias Aplicadas al Deporte, la Recreación, la Actividad Física y el Aprovechamiento del Tiempo Libre en el Distrito de Cartagena de Indias.

Este programa tiene como objetivo consolidar una plataforma de generación y apropiación social de conocimiento, con el fin de orientar la gestión público-privada desde la perspectiva del Deporte, la Recreación, la Actividad Física y el Aprovechamiento del Tiempo Libre en el Distrito de Cartagena de Indias.

A través del Observatorio divulgaremos documentos científicos e históricos del deporte cartagenero desde diferentes disciplinas y narrativas, al tiempo que promoveremos actividades y eventos de apropiación social de conocimiento.

Incluye el desarrollo de un (1) proyecto, el cual se describe a continuación:

- a) Implementación del observatorio de ciencias aplicadas al deporte, la recreación, la actividad física y el aprovechamiento del tiempo libre en el distrito de Cartagena de indias.

A corte de diciembre 2022, se han realizado las siguientes acciones:

- Al finalizar el 2022, se cuenta con dos piezas de memoria histórica (provisionales) como se relacionan a continuación: a) El deporte en el imaginario colectivo de los cartageneros. Una revisión de las tendencias en las prácticas deportivas; y b) Infraestructura deportiva en Cartagena. Impacto de los escenarios mayores en el desarrollo deportivo de la ciudad.
- En el marco del semillero de investigación se desarrollaron un compendio de capacitaciones (4), en temas de investigación social y multidisciplinar para fortalecer las capacidades de los funcionarios de las áreas de deporte y recreación para la generación de conocimiento estructurado alrededor del deporte y la recreación.

- Se realiza la publicación provisional del segundo número de la revista SINERGIAS asociado a las memorias del XI Congreso de Ciencias Aplicadas al Deporte.

2.6.1. Consolidado de ejecución técnica y financiera del Programa Observatorio de Ciencias Aplicadas al Deporte

A continuación, se presente el reporte de avance de los indicadores:

Tabla 16. Reporte de avance de indicadores Programa Observatorio de Ciencias Aplicadas al Deporte

DESCRIPCIÓN DE LA META PRODUCTO 2020-2023	PROGRAMA CIÓN META A 2022	REPORTE META PROYECTO A DICIEMBRE 2022	PORCENTAJE (%) DE AVANCE DE LA META A DICIEMBRE 2022
Se publicarán 4 documentos históricos y científicos sobre el deporte, la recreación, la actividad física y el aprovechamiento del tiempo libre en el Distrito de Cartagena de Indias	1	1	100%
Se conformará y organizará 1 semillero de investigación científica deportiva	1	1	100%
Se realizarán 10 convenios institucionales para la generación y apropiación social del conocimiento	3	7	100%
Se incrementará a 16.720 personas con apropiación social de conocimiento	4.000	2.045	51%
Se caracterizarán 10 piezas con todos los documentos e investigaciones científicas existentes de memoria histórica del deporte	4	2	50%
Integración de los planes institucionales y estratégicos al Plan de Acción (Decreto No. 612 del 2018)	12	12	100%

Fuente: Oficina de Observatorio y Oficina Asesora de Planeación – IDER

La siguiente tabla presenta el consolidado de la ejecución técnica y la asignación presupuestal del programa:

Tabla 17. Consolidado de Avances del Programa Observatorio de Ciencias Aplicadas al Deporte

NOMBRE DEL PROGRAMA	OBSERVATORIO DE CIENCIAS APLICADAS AL DEPORTE, LA RECREACIÓN, ACTIVIDAD FÍSICA Y APROVECHAMIENTO DEL TIEMPO LIBRE
% AVANCE TÉCNICO	84%
APROPIACION INICIAL 2022	\$ 645.433.145
INCORPORACIONES	\$50.000.000
APROPIACION DEFINITIVA 2022	\$ 695.433.145
EJECUCION TOTAL	\$ 428.244.667
Impacto Contratación Talento Humano (OPS) – 58%	\$ 248.655.334
Impacto Contratación Bienes y Servicios – 42%	\$ 179.589.333
% AVANCE FINANCIERO	61,58%

Fuente: Oficina de Observatorio y Oficina Asesora de Planeación – IDER

2.6.2. Registro Fotográfico del Programa Observatorio de Ciencias Aplicadas al Deporte


A continuación, se presenta el registro fotográfico sobre algunas de las actividades desarrolladas en el Programa Observatorio de Ciencias Aplicadas al Deporte:

Tabla 18. . Registro Fotográfico del Programa Observatorio de Ciencias Aplicadas al Deporte

<p>EL IDER TRAE UNA GRAN ENCUESTA Queremos conocer el imaginario colectivo de los cartageneros sobre el deporte y la recreación de la ciudad. Es tu gran oportunidad Animate y participa de nuestra encuesta ider.gov.co Tu opinión es importante y nos interesa.</p>	<p>CAPACITACIÓN PEDAGÓGICA DEL ENTRENAMIENTO DEPORTIVO</p> <p>Ángel Antonio Lozano Ariza Especialista en Teoría y Metodología en Entrenamiento Deportivo - Universidad San Buenaventura Cartagena Magister en Actividad Física y Salud - Universidad Simón Bolívar Director Técnico Coordinador del Programa de Licenciatura en Educación Física, Recreación y Deportes - Universidad de San Buenaventura Cartagena</p> <p>Licenciado en Educación Física, Recreación y Deportes vinculado de la docencia universitaria física y artes en la USIB-CTO, a su vez, desempeñando en el campo del entrenamiento deportivo de alto rendimiento en baloncesto amateur y profesional y entrenamiento especializado.</p> <p>Martes 13 de sept del 2022 HORA 4:00 P.M. Modalidad: Virtual A través de Microsoft Team</p>
<p>IDER realiza encuesta a los Cartageneros sobre Deporte y Recreación.</p>	<p>Observatorio de ciencias aplicadas al deporte y la recreación -capacitación Pedagógica del entrenamiento Deportivo.</p>



Capacitación programada por el Observatorio de ciencias aplicadas al deporte y la recreación.



Memorias del VI Coloquio Nacional Deporte, Memoria e Identidad: La cultura del deporte como parte de la Cartagenidad.



Conferencia "La participación en actividades deportivas en las cinco principales ciudades colombianas "



Conferencia "La participación en actividades deportivas en las cinco principales ciudades colombianas "

Fuente: Oficina de Comunicaciones y Prensa – IDER

2.7. Programa Administración, Mantenimiento, Adecuación, Mejoramiento y Construcción de Escenarios Deportivos.

Este programa tiene como objetivo desarrollar una estrategia transparente y masificada del uso de los escenarios deportivos, fomentando cultura ciudadana del cuidado responsable, así como el desarrollo de manuales de lineamientos técnicos para las futuras instalaciones y de una estrategia de mantenimiento que podamos realizar de manera preventiva y correctiva. También tiene como objetivo ampliar el número de escenarios deportivos y recreativos para poner a disposición de la ciudadanía espacios públicos más seguros, accesibles sin barreras y equipados para el desarrollo del deporte, la recreación, actividad física y uso del tiempo libre para todos los ciudadanos.

Incluye el desarrollo de un (1) proyecto, el cual se describe a continuación:

- a) Conservación, Mantenimiento y Mejoramiento de los escenarios deportivos de la ciudad como estrategia de preservación del Patrimonio Material del Distrito de Cartagena de Indias.

A corte de diciembre 2022 se han realizado las siguientes acciones principales:

- Apertura para el uso de los escenarios deportivos, de acuerdo con el Manual de uso y sus protocolos para préstamos. Al corte de este informe se registran **4.325** permisos para el uso de los escenarios
- Se registran **336.130 personas** que hicieron uso y disfrute de los escenarios deportivos del distrito.
- Se han realizado mantenimientos preventivos, correctivos y/o recurrentes en **227** escenarios del Distrito.
- Se continúa aplicando los protocolos de bioseguridad y divulgaciones en redes sociales de las actividades de la oficina asesora de infraestructura.

2.7.1. Consolidado de ejecución técnica y financiera del Programa Administración, Mantenimiento, Adecuación, Mejoramiento y Construcción de Escenarios Deportivos

A continuación, se presente el reporte de avance de los indicadores:

Tabla 19. Reporte de avance de indicadores del Programa Administración, Mantenimiento, Adecuación, Mejoramiento y Construcción de Escenarios Deportivos

DESCRIPCIÓN DE LA META PRODUCTO 2020-2023	PROGRAMACIÓN META A 2022	REPORTE META PROYECTO A DICIEMBRE 2022	PORCENTAJE (%) DE AVANCE DE LA META A DICIEMBRE 2022
Se autorizarán 2.400 permisos para el uso temporal y/o permanente de los escenarios deportivos.	2.400	4.325	100%
Se impactarán a 209.842 personas en el uso y disfrute de los escenarios deportivos y recreativos	209.842	336.130	100%
Se incrementará a 110 los escenarios deportivos mantenidos, adecuados,	101	227	100%

DESCRIPCIÓN DE LA META PRODUCTO 2020-2023	PROGRAMACIÓN META A 2022	REPORTE META PROYECTO A DICIEMBRE 2022	PORCENTAJE (%) DE AVANCE DE LA META A DICIEMBRE 2022
y/o mejorados en el distrito de Cartagena de Indias			
Se desarrollará la construcción de 10 escenarios deportivos en el Distrito de Cartagena de Indias	3	5	100%

Fuente: Oficina de Infraestructura, Dirección Administrativa y Financiera y Oficina Asesora de Planeación – IDER

La siguiente tabla presenta el consolidado de la ejecución técnica y la asignación presupuestal del programa:

Tabla 20. Consolidado de Avances del Programa Administración, Mantenimiento, Adecuación, Mejoramiento y Construcción de Escenarios Deportivos

NOMBRE DEL PROGRAMA	ADMINISTRACION, MANTENIMIENTO, ADECUACION Y MEJORAMIENTO DE ESCENARIOS DEPORTIVOS
% AVANCE TÉCNICO	100%
APROPIACION INICIAL 2022	\$ 7.096.154.124
INCORPORACIONES	\$ 6.029.295.640
APROPIACION DEFINITIVA 2022	\$ 13.125.449.764
EJECUCION TOTAL	\$ 9.247.801.189
Impacto Contratación Talento Humano (OPS) – 31%	\$ 2.868.870.125
Impacto Contratación Bienes y Servicios – 69%	\$ 6.378.931.064
% AVANCE FINANCIERO	70,46%

Fuente: Oficina de Infraestructura, Dirección Administrativa y Financiera y Oficina Asesora de Planeación – IDER

2.7.2. Registro Fotográfico del Programa Administración, Mantenimiento, Adecuación, Mejoramiento y Construcción de Escenarios Deportivos

A continuación, se presenta el registro fotográfico sobre algunas de las actividades desarrolladas en el Programa Administración, Mantenimiento, Adecuación, Mejoramiento y Construcción de Escenarios Deportivos:

Tabla 21. Registro Fotográfico Programa Administración, Mantenimiento, Adecuación, Mejoramiento y Construcción de Escenarios Deportivos

<p>UNIDAD DEPORTIVA PISTA DE PATINAJE EL CAMPESTRE Localidad: Localidad 3 – Industrial y De La Bahía</p> <p>INVERSIÓN: \$77.208.255,71 millones EJECUTADO</p> <p>INTERVENCIÓN: - Instalación de canchales. - Mejoramiento de murallas y malla. - Mejoramiento de la red de drenaje. - Instalación de agua potable. - Limpieza. - Pintura en piso color institucional y logos en pasadizos. - Señalización e instalación de estructura de iluminación.</p>	<p>UNIDAD DEPORTIVA CANCHA MÚLTIPLE HUELLAS DE ALBERTO URIBE Localidad: Localidad 3 – Industrial y De La Bahía</p> <p>INVERSIÓN: \$22.952.511,58 millones EJECUTADO</p> <p>INTERVENCIÓN: - Mejoramiento Malla. - Pintura de muro. - Logos IDER. - Señales De Tráfico De Registros.</p>
<p>Ruta de rescate de los escenarios deportivos del distrito de Cartagena – Campestre.</p>	<p>Ruta de rescate de los escenarios deportivos del distrito de Cartagena – Huellas de Alberio Uribe.</p>
<p>Este sábado Cartagena Juega Limpio por el Deporte Iniciativa del IDER que busca revitalizar con limpieza y mantenimiento los escenarios deportivos de la ciudad en compañía de la comunidad. Sábado 27 de Agosto Estadio de Los Cerros Daniel Corpes Ortiz 7:00 a.m.</p>	
<p>Cartagena Juega Limpio por el Deporte.</p>	<p>Mantenimiento preventivo a nuestros escenarios deportivos.</p>
<p>Cinco arqueras fueron rehabilitadas en la zona adyacente de las murallas en el centro histórico, para el disfrute y recreación de la comunidad cartagenera.</p>	<p>La oficina de Infraestructura y cuadrilla de mantenimiento realiza labores de conservación y limpieza en los escenarios deportivos del Distrito.</p>

Fuente: Oficina de Comunicaciones y Prensa – IDER

2.8. Consolidado de avances del Plan de Acción a corte diciembre de 2022

A continuación, se presenta la ejecución técnica y financiera de cada uno de los programas a corte diciembre de 2022:

Tabla 22. Consolidado Plan de Acción a corte diciembre 2022

PROGRAMA	DESCRIPCIÓN DE LA META PRODUCTO	VALOR A 2022	PROYECTO	AVANCE META ENE – DIC 2022	% AVANCE META ENE – DIC 2022	APROPIACIÓN DEFINITIVA	VALOR EJECUTADO ENE – DIC 2022	% EJECUCIÓN PRESUPUESTAL ENE – DIC 2022
1. LA ESCUELA Y EL DEPORTE SON DE TODOS	Incrementar a 5.400 niñas, niños, adolescentes inscritos en los diversos niveles de iniciación y formación.	5.200	Desarrollo de la Escuela de Iniciación y Formación Deportiva por núcleos y énfasis en la ciudad de Cartagena de Indias	11.233	100%	3.141.151.319	2.940.088.125	93,60%
	Incrementar a 54 los núcleos para masificar la práctica del deporte en las comunidades del Distrito de Cartagena de Indias.	52		52	100%			

PROGRAMA	DESCRIPCIÓN DE LA META PRODUCTO	VALOR A 2022	PROYECTO	AVANCE META ENE – DIC 2022	% AVANCE META ENE – DIC 2022	APROPIACIÓN DEFINITIVA	VALOR EJECUTADO ENE – DIC 2022	% EJECUCIÓN PRESUPUESTAL ENE – DIC 2022
	Mantener 10.176 los participantes en los diferentes torneos de las instituciones educativas y las universidades.	4.745	Fortalecimiento de deporte estudiantil mediante la implementación de los Juegos Intercolegiados y universitarios en el Distrito de Cartagena de Indias.	9.058	100%			
2. DEPORTE ASOCIADO “INCENTIVOS CON-SENTIDO”	Otorgar 400 estímulos y/o apoyos a las ligas, clubes, federaciones y otras organizaciones deportivas	150	Consolidación del Sistema Deportivo Distrital mediante una estrategia de estímulos y/o apoyos a las organizaciones	105	70%	2.875.778.533	2.802.798.175	97,46%

PROGRAMA	DESCRIPCIÓN DE LA META PRODUCTO	VALOR A 2022	PROYECTO	AVANCE META ENE – DIC 2022	% AVANCE META ENE – DIC 2022	APROPIACIÓN DEFINITIVA	VALOR EJECUTADO ENE – DIC 2022	% EJECUCIÓN PRESUPUESTAL ENE – DIC 2022
	Beneficiar 4.000 personas con los estímulos y/o apoyos otorgados a las ligas, clubes, federaciones y otras organizaciones deportivas	1.500	deportivas y deportistas de altos logros	3.035	100%			
	Otorgar estímulos y/o apoyos a 144 atletas de altos logros, futuras estrellas del deporte convencional y paralímpico	200		279	100%			
	Realizar 20 eventos deportivos de carácter regional, nacional e internacional en el Distrito de Cartagena de Indias.	8		46	100%			

PROGRAMA	DESCRIPCIÓN DE LA META PRODUCTO	VALOR A 2022	PROYECTO	AVANCE META ENE – DIC 2022	% AVANCE META ENE – DIC 2022	APROPIACIÓN DEFINITIVA	VALOR EJECUTADO ENE – DIC 2022	% EJECUCIÓN PRESUPUESTAL ENE – DIC 2022
3. DEPORTE SOCIAL COMUNITARIO CON INCLUSIÓN "CARTAGENA INCLUYENTE"	Incrementar a 120.000 los participantes en el desarrollo de eventos o torneos de deporte social comunitario con inclusión.	30.000	Integración Comunitaria a través del Deporte como Herramienta para la inclusión Social desde los diferentes enfoques Poblacionales.	31.570	100%	2.470.308.397	2.117.289.155	85,71%
	Realizar 15 eventos o torneos de deporte social comunitario con inclusión dirigidos a la comunidad	6		6	100%			
4. HÁBITOS Y ESTILOS DE VIDA SALUDABLE "ACTIVATE POR TU SALUD"	Incrementar a 14.131 los participantes vinculados a la actividad física	12.561	Mejoramiento de los estilos de Vida mediante la promoción masiva de una vida activa de la ciudadanía en el Distrito de Cartagena de Indias	47.880	100%	2.647.968.210	2.083.498.755	78,68%
	Incrementar a 19.448 los asistentes a los eventos de hábitos y estilos de vida saludable dirigidos a todas las edades	2.500		7.647	100%			

PROGRAMA	DESCRIPCIÓN DE LA META PRODUCTO	VALOR A 2022	PROYECTO	AVANCE META ENE – DIC 2022	% AVANCE META ENE – DIC 2022	APROPIACIÓN DEFINITIVA	VALOR EJECUTADO ENE – DIC 2022	% EJECUCIÓN PRESUPUESTAL ENE – DIC 2022
	Realizar 18 eventos de hábitos y estilos de vida saludable dirigidos a todas las edades.	5		15	100%			
5. RECREACIÓN COMUNITARIA “RECRÉATE CARTAGENA”	Número de participantes en las actividades de recreación comunitaria	20.000	Recreación Comunitaria y Aprovechamiento del tiempo libre, como mecanismo de cohesión e Integración social en el Distrito de Cartagena de Indias	59.539	100%	1.847.170.491	1.603.594.586	86,81%
	Número de asistentes a los eventos de recreación de carácter local, nacional e internacional realizados y/o apoyados	10.000		6.034	60%			
	Número de eventos de recreación de carácter local, nacional e internacional realizados y/o apoyados	5		16	100%			
6. OBSERVATORIO	Publicar documentos	4	Implementación del	1	100%	695.433.145,00	428.244.667	61,58%

PROGRAMA	DESCRIPCIÓN DE LA META PRODUCTO	VALOR A 2022	PROYECTO	AVANCE META ENE – DIC 2022	% AVANCE META ENE – DIC 2022	APROPIACIÓN DEFINITIVA	VALOR EJECUTADO ENE – DIC 2022	% EJECUCIÓN PRESUPUESTAL ENE – DIC 2022
DE CIENCIAS APLICADAS AL DEPORTE, LA RECREACIÓN, LA ACTIVIDAD FÍSICA Y EL APROVECHAMIENTO DEL TIEMPO LIBRE EN EL DISTRITO DE CARTAGENA DE INDIAS	históricos y científicos sobre el deporte, la recreación, la actividad física y el aprovechamiento del tiempo libre en el Distrito de Cartagena de Indias.		observatorio de ciencias aplicadas al deporte, la recreación, la actividad física y el aprovechamiento del tiempo libre en el Distrito de Cartagena de Indias					
	Conformar y organizar 1 semillero de investigación científica deportiva.	1		1	100%			
	Realizar 10 convenios institucionales para la generación y apropiación social del conocimiento.	3		7	100%			
	Incrementar a 16.720 las personas con apropiación social de conocimiento.	4.000		2.045	51%			

PROGRAMA	DESCRIPCIÓN DE LA META PRODUCTO	VALOR A 2022	PROYECTO	AVANCE META ENE – DIC 2022	% AVANCE META ENE – DIC 2022	APROPIACIÓN DEFINITIVA	VALOR EJECUTADO ENE – DIC 2022	% EJECUCIÓN PRESUPUESTAL ENE – DIC 2022
	Caracterizar 10 piezas con todos los documentos e investigaciones científicas existentes de memoria histórica del deporte	4		2	50%			
	Integrar los Planes institucionales y estratégicos al Plan de Acción del IDER año 2020 (Decreto No. 612 del 2018)	12	Decreto No. 612 del 2018	12	100%	-	-	0%
7. ADMINISTRACIÓN, MANTENIMIENTO, ADECUACIÓN, MEJORAMIENTO Y CONSTRUCCIÓN	Autorizar 2.400 permisos para el uso temporal y/o permanente de los escenarios deportivos	2.400	Conservación, mantenimiento y mejoramiento de los escenarios deportivos de la	4.325	100%	13.125.449.764	9.247.801.189	70,46%

PROGRAMA	DESCRIPCIÓN DE LA META PRODUCTO	VALOR A 2022	PROYECTO	AVANCE META ENE – DIC 2022	% AVANCE META ENE – DIC 2022	APROPIACIÓN DEFINITIVA	VALOR EJECUTADO ENE – DIC 2022	% EJECUCIÓN PRESUPUESTAL ENE – DIC 2022
DE ESCENARIOS DEPORTIVOS”	Impactar a 209.842 personas en el uso y disfrute de los escenarios deportivos y recreativos	209.842	ciudad como estrategia de preservación del patrimonio material del distrito de Cartagena de Indias	336.130	100%			
	Mantener, adecuar o mejorar 110 escenarios deportivos (4 en territorios afro, negro, palenquero) en el distrito de Cartagena de Indias	101		227	100%			
	Construir 10 nuevos escenarios deportivos en el Distrito de Cartagena de Indias	3		5	100%			
TOTALES					95%	26.803.259.858	21.223.314.653	79,18%

Fuente: Oficina Asesora de Planeación y Dirección Administrativa y Financiera – IDER

*Este programa, incorpora dentro del Plan de Acción 2022 la ejecución de los planes institucionales correspondientes al decreto 612.

Nota: La ejecución presupuestal es la reportada en el sistema administrativo y financiero del IDER SAFE, concordante con los Registros Presupuestales expedidos por el Instituto.

De acuerdo con la tabla consolidada del Plan de Acción, el avance técnico a corte diciembre corresponde a **95%**. Así mismo, se registra una ejecución financiera de **\$ 21.223,31** millones de pesos, equivalente al **79,18%** sobre el total de recursos aprobados para la ejecución de los proyectos de inversión.

Es preciso anotar que para este reporte se registra la incorporación aprobada por el Concejo Distrital, equivalente a **\$7.891,56** millones de pesos.

Finalmente, se precisa que el valor presentado no incluye los recursos ejecutados por reservas de inversión, equivalentes a **\$3.556,86** millones de pesos.

2.9. Impacto de la contratación en la ejecución de las metas de Plan de Acción a corte diciembre de 2022

A continuación, se presenta la contribución de la contratación en la ejecución y cumplimiento de las metas de cada uno de los programas del Instituto, a corte diciembre de 2022:

Tabla 23. Consolidado Impacto de la contratación por Programa de Plan de Acción - 2022

PROGRAMA	AVANCE TÉCNICO	ANÁLISIS DE LA CONTRATACIÓN POR TIPO DE INSUMOS (TALENTO HUMANO-BIENES Y SERVICIOS)					EJECUCIÓN PRESUPUESTAL		OBSERVACIONES
		TOTAL CONTRATACIÓN	TALENTO HUMANO	% Impacto TH	BIENES Y SERVICIOS	% de Impacto ByS	Apropiación definitiva	% Ejec.	
LA ESCUELA Y EL DEPORTE SON DE TODOS	100%	2.940.088.125	2.206.302.243	75%	733.785.882	25%	3.141.151.319	93,60 %	Incluye contratación de prestación de servicios y apoyo a la gestión, y servicios e insumos requeridos para el desarrollo de las actividades del programa.
DEPORTE ASOCIADO	93%	2.802.798.175	482.324.000	17%	2.320.474.175	83%	2.875.778.533	97,46 %	Incluye contratación de prestación de servicios y apoyo a la gestión, y

PROGRAMA	AVANCE TÉCNICO	ANÁLISIS DE LA CONTRATACIÓN POR TIPO DE INSUMOS (TALENTO HUMANO-BIENES Y SERVICIOS)					EJECUCIÓN PRESUPUESTAL		OBSERVACIONES
		TOTAL CONTRATACIÓN	TALENTO HUMANO	% Impacto TH	BIENES Y SERVICIOS	% de Impacto ByS	Apropiación definitiva	% Ejec.	
INCENTIVOS CONSENTIDO									servicios e insumos requeridos para el desarrollo de las actividades del programa.
DEPORTE SOCIAL COMUNITARIO CON INCLUSION CARTAGENA INCLUYENTE	100%	2.117.289.155	659.234.332	31%	1.458.054.823	69%	2.470.308.397	85,71 %	Incluye contratación de prestación de servicios y apoyo a la gestión, y servicios e insumos requeridos para el desarrollo de las actividades del programa.
HABITOS Y ESTILO DE VIDA SALUDABLE	100%	2.083.498.755	1.843.697.102	88%	239.801.653	12%	2.647.968.210	78,68 %	Incluye contratación de prestación de servicios y apoyo a la gestión, y servicios e insumos requeridos para el desarrollo de las actividades del programa.
RECREACION COMUNITARIA RECREATE CARTAGENA	87%	1.603.594.586	932.922.760	58%	670.671.826	42%	1.847.170.491	86,81 %	Incluye contratación de prestación de servicios y apoyo a la gestión, y servicios e insumos requeridos para el desarrollo de las actividades del programa.

PROGRAMA	AVANCE TÉCNICO	ANÁLISIS DE LA CONTRATACIÓN POR TIPO DE INSUMOS (TALENTO HUMANO-BIENES Y SERVICIOS)					EJECUCIÓN PRESUPUESTAL		OBSERVACIONES
		TOTAL CONTRATACIÓN	TALENTO HUMANO	% Impacto TH	BIENES Y SERVICIOS	% de Impacto ByS	Apropiación definitiva	% Ejec.	
OBSERVATORIO DE CIENCIAS APLICADAS AL DEPORTE, LA RECREACION, LA ACTIVIDAD FISICA Y EL APROVECHAMIENTO DEL TIEMPO LIBRE	84%	428.244.667	248.655.334	58%	179.589.333	42%	695.433.145	61,58 %	Incluye contratación de prestación de servicios y apoyo a la gestión, y servicios e insumos requeridos para el desarrollo de las actividades del programa.
ADMINISTRACION, MANTENIMIENTO, ADECUACION, MEJORAMIENTO Y CONSTRUCCION DE ESCENARIOS DEPORTIVOS	100%	9.247.801.189	2.868.870.125	31%	6.378.931.064	69%	13.125.449.764	70,46 %	Incluye contratación de prestación de servicios y apoyo a la gestión, y servicios e insumos requeridos para el desarrollo de las actividades del programa. Incluye servicios públicos y vigilancia requerida para escenarios deportivos.
TOTAL GENERAL	95%	21.223.314.653	9.242.005.896	44%	11.981.308.757	56%	26.803.259.858	79,18 %	

Fuente: Oficina Asesora de Planeación, Oficina Asesora Jurídica y Dirección Administrativa y Financiera – IDER

3

COMPONENTE FINANCIERO



3. COMPONENTE FINANCIERO

3.1. Ejecución presupuestal a diciembre de 2022

3.1.1. *Ejecución presupuestal de Recursos de Funcionamiento a corte diciembre de 2022*

La siguiente tabla presenta la ejecución presupuestal de los recursos de funcionamiento a corte de diciembre de 2022, detallando para cada uno de los rubros, la apropiación definitiva, la ejecución reportada y el % de ejecución.

Tabla 24. . *Ejecución presupuestal de Gastos de Funcionamiento a corte diciembre de 2022*

Rubro Presupuestal	Nombre Rubro	Apropiación Inicial	Apropiación Definitiva	Ejecución	% Ejecución
2.1	Funcionamiento	6.463.197.927,00	6.463.197.927,00	5.431.357.687,40	84,04%
2.1.1	Gastos de personal	3.659.546.576,00	3.481.546.576,00	2.960.550.403,00	85,04%
2.1.1.01	Planta de personal permanente	3.659.546.576,00	3.481.546.576,00	2.960.550.403,00	85,04%
2.1.1.01.01	Factores constitutivos de salario	2.428.256.883,00	2.428.406.883,00	2.144.220.646,00	88,30%
2.1.1.01.01.001	Factores salariales comunes	2.428.256.883,00	2.428.406.883,00	2.144.220.646,00	88,30%
2.1.1.01.01.001.01	Sueldo básico	1.952.040.852,00	1.952.040.852,00	1.736.926.368,00	88,98%
2.1.1.01.01.001.04	Subsidio de alimentación	942.288,00	1.092.288,00	872.988,00	79,92%
2.1.1.01.01.001.05	Auxilio de transporte	1.384.104,00	1.384.104,00	1.331.855,00	96,23%
2.1.1.01.01.001.06	Prima de servicio	83.707.308,00	83.707.308,00	79.524.121,00	95,00%
2.1.1.01.01.001.07	Bonificación por servicios prestados	56.934.525,00	56.934.525,00	53.032.247,00	93,15%

Rubro Presupuestal	Nombre Rubro	Apropiación Inicial	Apropiación Definitiva	Ejecución	% Ejecución
2.1.1.01.01.001.08	Prestaciones sociales	333.247.806,00	333.247.806,00	272.533.067,00	81,78%
2.1.1.01.01.001.08.01	Prima de navidad	186.610.041,00	186.610.041,00	169.345.877,00	90,75%
2.1.1.01.01.001.08.02	Prima de vacaciones	146.637.765,00	146.637.765,00	103.187.190,00	70,37%
2.1.1.01.02	Contribuciones inherentes a la nómina	1.064.089.665,00	883.939.665,00	679.699.333,00	76,89%
2.1.1.01.02.001	Aportes a la seguridad social en pensiones	268.828.800,00	268.828.800,00	213.027.000,00	79,24%
2.1.1.01.02.002	Aportes a la seguridad social en salud	190.419.600,00	190.419.600,00	150.927.700,00	79,26%
2.1.1.01.02.003	Aportes de cesantías	390.470.654,00	210.320.654,00	146.786.833,00	69,79%
2.1.1.01.02.004	Aportes a cajas de compensación familiar	89.610.000,00	89.610.000,00	70.968.000,00	79,20%
2.1.1.01.02.005	Aportes generales al sistema de riesgos laborales	11.694.000,00	11.694.000,00	9.271.700,00	79,29%
2.1.1.01.02.006	Aportes al ICBF	67.209.600,00	67.209.600,00	53.227.000,00	79,20%
2.1.1.01.02.007	Aportes al SENA	44.804.400,00	44.804.400,00	35.491.100,00	79,21%
2.1.1.01.02.008	Aportes a la ESAP	694.204,00	694.204,00	0,00	0,00%
2.1.1.01.02.009	Aportes a escuelas industriales e institutos técnicos	358.407,00	358.407,00	0,00	0,00%

Rubro Presupuestal	Nombre Rubro	Apropiación Inicial	Apropiación Definitiva	Ejecución	% Ejecución
2.1.1.01.03	Remuneraciones no constitutivas de factor salarial	167.200.028,00	169.200.028,00	136.630.424,00	80,75%
2.1.1.01.03.001	Prestaciones sociales	167.200.028,00	169.200.028,00	136.630.424,00	80,75%
2.1.1.01.03.001.01	Vacaciones	144.147.583,00	144.147.583,00	125.120.712,00	86,80%
2.1.1.01.03.001.02	Indemnización por vacaciones	12.207.775,00	12.207.775,00	0,00	0,00%
2.1.1.01.03.001.03	Bonificación especial de recreación	10.844.670,00	12.844.670,00	11.509.712,00	89,61%
2.1.2	Adquisición de bienes y servicios	2.604.739.818,00	2.775.878.253,00	2.321.126.526,40	83,62%
2.1.2.01	Adquisición de activos no financieros	120.349.236,00	120.349.236,00	74.420.087,24	61,84%
2.1.2.01.01	Activos fijos	120.349.236,00	120.349.236,00	74.420.087,24	61,84%
2.1.2.01.01.003	Maquinaria y equipo	120.349.236,00	120.349.236,00	74.420.087,24	61,84%
2.1.2.01.01.003.03	Maquinaria de oficina, contabilidad e informática	120.349.236,00	120.349.236,00	74.420.087,24	61,84%
2.1.2.01.01.003.03.02	Maquinaria de informática y sus partes, piezas y accesorios	120.349.236,00	120.349.236,00	74.420.087,24	61,84%

Rubro Presupuestal	Nombre Rubro	Apropiación Inicial	Apropiación Definitiva	Ejecución	% Ejecución
2.1.2.02	Adquisiciones diferentes de activos	2.484.390.582,00	2.655.529.017,00	2.246.706.439,16	84,60%
2.1.2.02.01	Materiales y suministros	201.684.128,00	201.684.128,00	150.154.099,63	74,45%
2.1.2.02.01.003	Otros bienes transportables (excepto productos metálicos, maquinaria y equipo)	201.684.128,00	201.684.128,00	150.154.099,63	74,45%
2.1.2.02.02	Adquisición de servicios	2.276.655.931,00	2.447.794.366,00	2.096.552.339,53	85,65%
2.1.2.02.02.006	Servicios de alojamiento; servicios de suministro de comidas y bebidas; servicios de transporte; y servicios de distribución de electricidad, gas y agua	7.845.914,00	7.845.914,00	0,00	0,00%
2.1.2.02.02.007	Servicios financieros y servicios conexos, servicios inmobiliarios y servicios de leasing	197.746.872,00	197.746.872,00	112.941.855,30	57,11%
2.1.2.02.02.007.01.15	Arrendamientos	171.987.285,00	171.987.285,00	87.947.516,30	51,14%

Rubro Presupuestal	Nombre Rubro	Apropiación Inicial	Apropiación Definitiva	Ejecución	% Ejecución
2.1.2.02.02.007.02.15	Seguros	25.759.587,00	25.759.587,00	24.994.339,00	97,03%
2.1.2.02.02.008	Servicios prestados a las empresas y servicios de producción	137.212.940,00	130.351.375,00	43.134.816,23	33,09%
2.1.2.02.02.008-1.15	Mantenimientos	67.620.556,00	60.758.991,00	8.583.876,23	14,13%
2.1.2.02.02.008-2.15	Servicios públicos, internet, teléfonos y otros	50.142.519,00	50.142.519,00	33.310.697,00	66,43%
2.1.2.02.02.008-3.15	Impresos y publicaciones	19.449.865,00	19.449.865,00	1.240.243,00	6,38%
2.1.2.02.02.009	Servicios para la comunidad, sociales y personales	1.907.203.272,00	2.085.203.272,00	1.939.399.592,00	93,01%
2.1.2.02.02.009-4.15	Remuneración servicios técnicos	1.597.177.508,00	1.808.428.303,00	1.737.838.724,00	96,10%
2.1.2.02.02.009-6.15	Gastos de Bienestar social	79.778.425,00	107.778.425,00	73.098.277,00	67,82%
2.1.2.02.02.009-7.15	Capacitación	31.899.992,00	31.899.992,00	0,00	0,00%
2.1.2.02.02.009-8.15	Otros	198.347.347,00	137.096.552,00	128.462.591,00	93,70%
2.1.2.02.02.010	Viáticos de los funcionarios en comisión	26.646.933,00	26.646.933,00	1.076.076,00	4,04%
2.1.2.02.03	Gastos imprevistos	6.050.523,00	6.050.523,00	0,00	0,00%

Rubro Presupuestal	Nombre Rubro	Apropiación Inicial	Apropiación Definitiva	Ejecución	% Ejecución
2.1.3	Transferencias corrientes	1,00	1,00	0,00	0,00%
2.1.3.13	Sentencias y conciliaciones	1,00	1,00	0,00	0,00%
2.1.3.13.01	Fallos nacionales	1,00	1,00	0,00	0,00%
2.1.3.13.01.001	Sentencias	1,00	1,00	0,00	0,00%
2.1.7	Disminución de Pasivos	117.336.021,00	117.336.021,00	61.243.682,00	52,20%
2.1.7.01	Cesantías	117.336.021,00	117.336.021,00	61.243.682,00	52,20%
2.1.7.01.01	Cesantías Definitivas	117.336.021,00	117.336.021,00	61.243.682,00	52,20%
2.1.8	Gastos por tributos, tasas, contribuciones, multas, sanciones e intereses de mora	81.575.511,00	88.437.076,00	88.437.076,00	100,00%
2.1.8.04	Contribuciones	81.575.511,00	88.437.076,00	88.437.076,00	100,00%
2.1.8.04.01	Cuota de fiscalización y auditaje	0,00	6.861.565,00	6.861.565,00	100,00%
2.1.8.04.01	Cuota de fiscalización y auditaje	81.575.511,00	81.575.511,00	81.575.511,00	100,00%

Fuente: Dirección Administrativa y financiera – IDER

De acuerdo con la tabla anterior, a corte de diciembre se registra una ejecución presupuestal de funcionamiento equivalente a **\$5.431,36** millones de pesos, lo que representa el **84,04%** de los recursos apropiados para este concepto.

Adicionalmente, se presentan los recursos ejecutados por concepto de reservas presupuestales 2021:

Tabla 25. Ejecución reservas presupuestales 2021

Rubro Presupuestal	Nombre Rubro	Apropiación Inicial	Apropiación Definitiva	Ejecución	% Ejecución
2.1.2.02.01.003	Otros bienes transportables (excepto productos metálicos maquinaria y equipo)	0,00	478.000,00	478.000,00	100,00%
2.1.2.02.02.009-4.15	Remuneración Servicios Técnicos	0,00	13.543.333,00	13.543.333,00	100,00%
	Total	0,00	14.021.333,00	14.021.333,00	100,00%

Fuente: Dirección Administrativa y financiera – IDER

De acuerdo con la tabla anterior, las reservas de funcionamiento, constituidas mediante *resolución N° 003 de 18 de enero de 2022*, equivalentes a \$14,02 millones de pesos fueron ejecutadas al 100% al corte de febrero 15.

3.1.2. Ejecución presupuestal de Recursos de Inversión a corte diciembre de 2022

La siguiente tabla presenta la ejecución presupuestal de los recursos de inversión a corte de diciembre de 2022, detallando para cada uno de los programas, la apropiación definitiva, la ejecución reportada y el % de ejecución.

Tabla 26. Ejecución presupuestal de Recursos de Inversión a corte diciembre de 2022

Rubro Presupuestal	Nombre Rubro	Apropiación Inicial	Apropiación Definitiva	Ejecución	% Ejecución
2.3.43	Deporte y Recreación	18.911.698.415,00	26.803.259.858,03	21.223.314.653,38	79,18%
2.3.4301	Fomento a la Recreación, la actividad física y el Deporte	15.884.601.257,00	23.232.048.180,01	17.992.271.810,98	77,45%
2.3.4301.1604	Recreación y Deporte	15.884.601.257,00	23.232.048.180,01	17.992.271.810,98	77,45%
2.3.4301.1604.202013 0010036	Conservación, Mantenimiento y Mejoramiento de los Escenarios Deportivos de la ciudad como estrategia de preservación del patrimonio material del Distrito de Cartagena de Indias.	7.096.154.124,00	13.125.449.763,59	9.247.801.189,22	70,46%
2.3.4301.1604.202013 0010036-001	CONSERVACION MANTENIMIENTO Y MEJORAMIENTO DE LOS ESCENARIOS DEPORTIVOS DE LA CIUDAD COMO ESTRATEGIA DE PRESERVACION DEL PATRIMONIO MATERIAL DEL DISTRITO DE CARTAGENA DE INDIAS - DEFICIT	0,00	82.041.252,58	82.041.252,58	100,00%

Rubro Presupuestal	Nombre Rubro	Apropiación Inicial	Apropiación Definitiva	Ejecución	% Ejecución
2.3.4301.1604.202013 0010036-025	Conservación, Mantenimiento y Mejoramiento de los Escenarios Deportivos de la ciudad como estrategia de preservación del patrimonio material del Distrito de Cartagena de Indias.	3.202.000.000,00	3.202.000.000,00	3.150.458.023,43	98,39%
2.3.4301.1604.202013 0010036-059	CONSERVACION MANTENIMIENTO Y MEJORAMIENTO DE LOS ESCENARIOS DEPORTIVOS DE LA CIUDAD COMO ESTRATEGIA DE PRESERVACION DEL PATRIMONIO MATERIAL DEL DISTRITO DE CARTAGENA DE INDIAS	0,00	1.000.000.000,00	0,00	0,00%
2.3.4301.1604.202013 0010036-059	CONSERVACION, MANTENIMIENTO Y MEJORAMIENTO DE LOS ESCENARIOS DEPORTIVOS DE LA CIUDAD COMO ESTRATEGIA DE PRESERVACION DEL PATRIMONIO MATERIAL DEL DISTRITO DE CARTAGENA DE INDIAS	0,00	161.353.537,66	160.720.198,72	99,61%
2.3.4301.1604.202013 0010036-059	Conservación, Mantenimiento y Mejoramiento de los Escenarios Deportivos de la ciudad como estrategia de preservación del patrimonio material del Distrito de Cartagena de Indias.	521.282.650,00	521.282.650,00	510.194.849,00	97,87%

Rubro Presupuestal	Nombre Rubro	Apropiación Inicial	Apropiación Definitiva	Ejecución	% Ejecución
2.3.4301.1604.202013 0010036-097	CONSERVACION MANTENIMIENTO Y MEJORAMIENTO DE LOS ESCENARIOS DEPORTIVOS DE LA CIUDAD COMO ESTRATEGIA DE PRESERVACION DEL PATRIMONIO MATERIAL DEL DISTRITO DE CARTAGENA DE INDIAS	0,00	515.896.101,86	459.245.356,00	89,02%
2.3.4301.1604.202013 0010036-097	CONSERVACION, MANTENIMIENTO Y MEJORAMIENTO DE LOS ESCENARIOS DEPORTIVOS DE LA CIUDAD COMO ESTRATEGIA DE PRESERVACION DEL PATRIMONIO MATERIAL DEL DISTRITO DE CARTAGENA DE INDIAS	0,00	1.179.385.778,43	1.179.385.778,43	100,00%
2.3.4301.1604.202013 0010036-097	CONSERVACION MANTENIMIENTO Y MEJORAMIENTO DE LOS ESCENARIOS DEPORTIVOS DE LA CIUDAD COMO ESTRATEGIA DE PRESERVACION DEL PATRIMONIO MATERIAL DEL DISTRITO DE CARTAGENA DE INDIAS	0,00	2.961.691.538,00	272.307.960,00	9,19%

Rubro Presupuestal	Nombre Rubro	Apropiación Inicial	Apropiación Definitiva	Ejecución	% Ejecución
2.3.4301.1604.202013 0010036-097	Conservación, Mantenimiento y Mejoramiento de los Escenarios Deportivos de la ciudad como estrategia de preservación del patrimonio material del Distrito de Cartagena de Indias.	3.372.871.474,00	3.372.871.474,00	3.304.520.340,00	97,97%
2.3.4301.1604.202013 0010036-122	CONSERVACION. MANTENIMIENTO Y MEJORAMIENTO DE LOS ESCENARIOS DEPORTIVOS DE LA CIUDAD COMO ESTRATEGIA DE PRESERVACION DEL PATRIMONIO MATERIAL DEL DISTRITO DE CARTAGENA DE INDIAS	0,00	38.898.683,64	38.898.683,64	100,00%
2.3.4301.1604.202013 0010036-130	CONSERVACION MANTENIMIENTO Y MEJORAMIENTO DE LOS ESCENARIOS DEPORTIVOS DE LA CIUDAD COMO ESTRATEGIA DE PRESERVACION DEL PATRIMONIO MATERIAL DEL DISTRITO DE CARTAGENA DE INDIAS - DEFICIT	0,00	90.028.747,42	90.028.747,42	100,00%
2.3.4301.1604.202013 0010053	Desarrollo de la Escuela de Iniciación y formación Deportiva EIFD en el distrito de Cartagena de Indias	2.202.943.908,00	2.640.159.935,45	2.525.386.135,09	95,65%

Rubro Presupuestal	Nombre Rubro	Apropiación Inicial	Apropiación Definitiva	Ejecución	% Ejecución
2.3.4301.1604.202013 0010053-025	Desarrollo de la Escuela de Iniciación y formación Deportiva EIFD en el distrito de Cartagena de Indias	1.133.333.333,00	1.133.333.333,00	1.105.803.993,00	97,57%
2.3.4301.1604.202013 0010053-025	DESARROLLO DE LA ESCUELA DE INICIACION Y FORMACION DEPORTIVA - EIFD EN EL DISTRITO DE CARTAGENA DE INDIAS	0,00	5.084.182,32	5.084.000,00	100,00%
2.3.4301.1604.202013 0010053-059	Desarrollo de la Escuela de Iniciación y formación Deportiva EIFD en el distrito de Cartagena de Indias	306.636.856,00	306.636.856,00	306.636.856,00	100,00%
2.3.4301.1604.202013 0010053-059	DESARROLLO DE LA ESCUELA DE INICIACION Y FORMACION DEPORTIVA - EIFD EN EL DISTRITO DE CARTAGENA DE INDIAS	0,00	2.305.765,90	2.305.000,00	99,97%
2.3.4301.1604.202013 0010053-097	Desarrollo de la Escuela de Iniciación y formación Deportiva EIFD en el distrito de Cartagena de Indias	762.973.719,00	762.973.719,00	762.239.993,00	99,90%
2.3.4301.1604.202013 0010053-097	Desarrollo de la escuela de iniciación y formación Deportiva EIFD en el distrito de Cartagena	0,00	230.000.000,00	181.371.687,09	78,86%
2.3.4301.1604.202013 0010053-130	DESARROLLO DE LA ESCUELA DE INICIACION Y FORMACION DEPORTIVA - EIFD EN EL DISTRITO DE CARTAGENA DE INDIAS - DEFICIT	0,00	199.826.079,23	161.944.606,00	81,04%

Rubro Presupuestal	Nombre Rubro	Apropiación Inicial	Apropiación Definitiva	Ejecución	% Ejecución
2.3.4301.1604.202013 0010055	Mejoramiento de los estilos de Vida mediante la promoción masiva de una vida activa de la ciudadanía en el Distrito de Cartagena de Indias	2.578.666.632,00	2.647.968.210,00	2.083.498.755,22	78,68%
2.3.4301.1604.202013 0010055-025	Mejoramiento de los estilos de Vida mediante la promoción masiva de una vida activa de la ciudadanía en el Distrito de Cartagena de Indias	866.666.665,00	866.666.665,00	481.488.139,61	55,56%
2.3.4301.1604.202013 0010055-059	Mejoramiento de los estilos de Vida mediante la promoción masiva de una vida activa de la ciudadanía en el Distrito de Cartagena de Indias	306.636.853,00	306.636.853,00	235.670.853,00	76,86%
2.3.4301.1604.202013 0010055-059	Mejoramiento de los estilos de Vida mediante la promoción masiva de una vida activa de la ciudadanía en el Distrito de Cartagena de Indias	0,00	66.473.578,00	0,00	0,00%
2.3.4301.1604.202013 0010055-097	Mejoramiento de los estilos de Vida mediante la promoción masiva de una vida activa de la ciudadanía en el Distrito de Cartagena de Indias	1.405.363.114,00	1.405.363.114,00	1.363.511.762,61	97,02%

Rubro Presupuestal	Nombre Rubro	Apropiación Inicial	Apropiación Definitiva	Ejecución	% Ejecución
2.3.4301.1604.202013 0010055-130	MEJORAMIENTO DE LOS ESTILOS DE VIDA MEDIANTE LA ROMOCION MASIVA DE UNA VIDA ACTIVA DE LA CIUDADAN?A EN EL DISTRITO DE CARTAGENA DE INDIAS - DEFICIT	0,00	2.828.000,00	2.828.000,00	100,00%
2.3.4301.1604.202013 0010194	Fortalecimiento del Deporte Estudiantil Mediante la implementación de los juegos intercolegiados y universitarios en el Distrito de Cartagena de Indias	361.316.776,00	500.991.383,70	414.701.989,93	82,78%
2.3.4301.1604.202013 0010194-059	FORTALECIMIENTO DEL DEPORTE ESTUDIANTIL MEDIANTE LA IMPLEMENTACION DE LOS JUEGOS INTERCOLEGIADOS Y UNIVERSITARIOS EN EL DISTRITO DE CARTAGENA DE INDIAS	0,00	69.674.607,70	45.154.614,52	64,81%
2.3.4301.1604.202013 0010194-097	Fortalecimiento del Deporte Estudiantil Mediante la implementación de los juegos intercolegiados y universitarios en el Distrito de Cartagena de Indias	361.316.776,00	361.316.776,00	318.352.411,41	88,11%

Rubro Presupuestal	Nombre Rubro	Apropiación Inicial	Apropiación Definitiva	Ejecución	% Ejecución
2.3.4301.1604.202013 0010194-097	FORTALECIMIENTO DEL DEPORTE ESTUDIANTIL MEDIANTE LA IMPLEMENTACION DE LOS JUEGOS INTERCOLEGIADOS Y UNIVERSITARIOS EN EL DISTRITO DE CARTAGENA DE INDIAS	0,00	70.000.000,00	51.194.964,00	73,14%
2.3.4301.1604.202113 0010011	Integración comunitaria a través del Deporte como Herramienta para la inclusión social desde los diferentes enfoques poblacionales Cartagena de indias	2.032.948.654,00	2.470.308.396,55	2.117.289.155,09	85,71%
2.3.4301.1604.202113 0010011-025	Integración comunitaria a través del Deporte como Herramienta para la inclusión social desde los diferentes enfoques poblacionales Cartagena de indias	66.666.671,00	66.666.671,00	14.349.313,00	21,52%
2.3.4301.1604.202113 0010011-059	Integración comunitaria a través del Deporte como Herramienta para la inclusión social desde los diferentes enfoques poblacionales Cartagena de indias	766.592.134,00	766.592.134,00	766.591.284,09	100,00%
2.3.4301.1604.202113 0010011-059	INTEGRACION COMUNITARIA A TRAVES DEL DEPORTE COMO HERRAMIENTA PARA LA INCLUSION SOCIAL DESDE LOS DIFERENTES ENFOQUES POBLACIONALES CARTAGENA DE INDIAS	0,00	175.479.787,55	160.010.954,00	91,18%

Rubro Presupuestal	Nombre Rubro	Apropiación Inicial	Apropiación Definitiva	Ejecución	% Ejecución
2.3.4301.1604.202113 0010011-059	INTEGRACION COMUNITARIA A TRAVES DEL DEPORTE COMO HERRAMIENTA PARA LA INCLUSION SOCIAL DESDE LOS DIFERENTES ENFOQUES POBLACIONALES CARTAGENA DE INDIAS	0,00	45.794.709,00	18.133.336,00	39,60%
2.3.4301.1604.202113 0010011-092	Integración comunitaria a través del Deporte como Herramienta para la inclusión social desde los diferentes enfoques poblacionales Cartagena de indias	75.600.179,00	75.600.179,00	0,00	0,00%
2.3.4301.1604.202113 0010011-097	Integración comunitaria a través del Deporte como Herramienta para la inclusión social desde los diferentes enfoques poblacionales Cartagena de indias	1.030.599.617,00	1.030.599.617,00	1.010.460.448,00	98,05%
2.3.4301.1604.202113 0010011-097	INTEGRACION COMUNITARIA A TRAVES DEL DEPORTE COMO HERRAMIENTA PARA LA INCLUSION SOCIAL DESDE LOS DIFERENTES ENFOQUES POBLACIONALES CARTAGENA DE INDIAS	0,00	216.085.246,00	135.743.820,00	
2.3.4301.1604.202113 0010011-122	Integración comunitaria a través del Deporte como Herramienta para la inclusión social desde los diferentes enfoques poblacionales Cartagena de indias	34.906.129,00	34.906.129,00	0,00	0,00%

Rubro Presupuestal	Nombre Rubro	Apropiación Inicial	Apropiación Definitiva	Ejecución	% Ejecución
2.3.4301.1604.202113 0010011-135	Integración comunitaria a través del Deporte como Herramienta para la inclusión social desde los diferentes enfoques poblacionales Cartagena de Indias	58.583.924,00	58.583.924,00	12.000.000,00	20,48%
2.3.4301.1604.202113 0010230	Recreación Comunitaria y Aprovechamiento del tiempo libre, como mecanismo de cohesión e Integración social en el Distrito de Cartagena de Indias	1.612.571.163,00	1.847.170.490,72	1.603.594.586,43	86,81%
2.3.4301.1604.202113 0010230-024	Recreación Comunitaria y Aprovechamiento del tiempo libre, como mecanismo de cohesión e Integración social en el Distrito de Cartagena de Indias	40.791.692,00	40.791.692,00	0,00	0,00%
2.3.4301.1604.202113 0010230-025	Recreación Comunitaria y Aprovechamiento del tiempo libre, como mecanismo de cohesión e Integración social en el Distrito de Cartagena de Indias	333.333.331,00	333.333.331,00	262.272.672,20	78,68%
2.3.4301.1604.202113 0010230-059	Recreación Comunitaria y Aprovechamiento del tiempo libre, como mecanismo de cohesión e Integración social en el Distrito de Cartagena de Indias	582.610.022,00	582.610.022,00	581.599.454,23	99,83%

Rubro Presupuestal	Nombre Rubro	Apropiación Inicial	Apropiación Definitiva	Ejecución	% Ejecución
2.3.4301.1604.202113 0010230-059	RECREACION COMUNITARIA Y APROVECHAMIENTO DEL TIEMPO LIBRE, COMO MECANISMO DE COHESION E INTEGRACION SOCIAL EN EL DISTRITO DE CARTAGENA DE INDIAS	0,00	228.599.327,72	145.982.072,00	63,86%
2.3.4301.1604.202113 0010230-097	Recreación Comunitaria y Aprovechamiento del tiempo libre, como mecanismo de cohesión e Integración social en el Distrito de Cartagena de Indias	655.836.118,00	655.836.118,00	607.740.388,00	92,67%
2.3.4301.1604.202113 0010230-130	"RECREACION COMUNITARIA Y APROVECHAMIENTO DEL TIEMPO LIBRE, COMO MECANISMO DE COHESION E INTEGRACION SOCIAL EN EL DISTRITO DE CARTAGENA DE INDIAS - DEFICIT"	0,00	6.000.000,00	6.000.000,00	100,00%
2.3.4302	Formación y Preparación de Deportistas	3.027.097.158,00	3.571.211.678,02	3.231.042.842,40	90,47%
2.3.4302.1604	Recreación y Deporte	3.027.097.158,00	3.571.211.678,02	3.231.042.842,40	90,47%
2.3.4302.1604.202113 0010038	consolidación del sistema deportivo distrital mediante una estrategia de estímulos y/o apoyos a las organizaciones deportivas y deportistas de altos logros Cartagena de Indias	2.381.664.013,00	2.875.778.533,02	2.802.798.175,00	97,46%

Rubro Presupuestal	Nombre Rubro	Apropiación Inicial	Apropiación Definitiva	Ejecución	% Ejecución
2.3.4302.1604.202013 0010038-059	CONSOLIDACION DEL SISTEMA DEPORTIVO DISTRITAL MEDIANTE UNA ESTRATEGIA DE EST?MULOS Y/O APOYOS A LAS ORGANIZACIONES DEPORTIVAS Y DEPORTISTAS DE ALTOS LOGROS-0 CARTAGENA DE INDIAS	0,00	300.000.000,00	300.000.000,00	100,00%
2.3.4302.1604.202013 0010038-059	CONSOLIDACION DEL SISTEMA DEPORTIVO DISTRITAL MEDIANTE UNA ESTRATEGIA DE ESTIMULOS Y/O APOYOS A LAS ORGANIZACIONES DEPORTIVAS Y DEPORTISTAS DE ALTOS LOGROS-0 CARTAGENA DE INDIAS	0,00	194.114.520,02	181.796.279,00	93,65%
2.3.4302.1604.202113 0010038-025	consolidación del sistema deportivo distrital mediante una estrategia de estímulos y/o apoyos a las organizaciones deportivas y deportistas de altos logros Cartagena de Indias	300.000.000,00	300.000.000,00	300.000.000,00	100,00%
2.3.4302.1604.202113 0010038-059	consolidación del sistema deportivo distrital mediante una estrategia de estímulos y/o apoyos a las organizaciones deportivas y deportistas de altos logros Cartagena de Indias	582.610.025,00	582.610.025,00	579.700.000,00	99,50%

Rubro Presupuestal	Nombre Rubro	Apropiación Inicial	Apropiación Definitiva	Ejecución	% Ejecución
2.3.4302.1604.202113 0010038-097	consolidación del sistema deportivo distrital mediante una estrategia de estímulos y/o apoyos a las organizaciones deportivas y deportistas de altos logros Cartagena de Indias	1.499.053.988,00	1.499.053.988,00	1.441.301.896,00	96,15%
2.3.4302.1604.202113 0010270	Implementación del observatorio de ciencias aplicadas al deporte, la recreación, la actividad física y el aprovechamiento del tiempo libre en el Distrito de Cartagena de Indias	645.433.145,00	695.433.145,00	428.244.667,40	61,58%
2.3.4302.1604.202113 0010270-011	Implementación del observatorio de ciencias aplicadas al deporte, la recreación, la actividad física y el aprovechamiento del tiempo libre en el Distrito de Cartagena de Indias	21.903.864,00	21.903.864,00	0,00	0,00%
2.3.4302.1604.202113 0010270-024	Implementación del observatorio de ciencias aplicadas al deporte, la recreación, la actividad física y el aprovechamiento del tiempo libre en el Distrito de Cartagena de Indias	42.456.659,00	42.456.659,00	0,00	0,00%
2.3.4302.1604.202113 0010270-025	Implementación del observatorio de ciencias aplicadas al deporte, la recreación, la actividad física y el aprovechamiento del tiempo libre en el Distrito de Cartagena de Indias	300.000.000,00	300.000.000,00	166.662.184,40	55,55%

Rubro Presupuestal	Nombre Rubro	Apropiación Inicial	Apropiación Definitiva	Ejecución	% Ejecución
2.3.4302.1604.202113 0010270-097	Implementación del observatorio de ciencias aplicadas al deporte, la recreación, la actividad física y el aprovechamiento del tiempo libre en el Distrito de Cartagena de Indias	281.072.622,00	281.072.622,00	259.548.334,00	92,34%
2.3.4302.1604.202113 0010270-097	IMPLEMENTACION DEL OBSERVATORIO DE CIENCIAS APLICADAS AL DEPORTE. LA RECREACION. LA ACTIVIDAD FISICA Y EL APROVECHAMIENTO DEL TIEMPO LIBRE EN EL DISTRITO DE CARTAGENA DE INDIAS	0,00	50.000.000,00	2.034.149,00	4,07%

Fuente: Dirección Administrativa y financiera – IDER

De lo anterior se tiene que a corte de 31 de diciembre se registra una ejecución presupuestal de los programas de inversión equivalente a \$ **21.223, 31** millones de pesos, lo que representa el **79,18%** de los recursos apropiados para este concepto.

Es importante señalar que la apropiación definitiva presenta en este reporte incluye los recursos de incorporación que fueron aprobados por el Concejo Distrital.

Por otra parte, se presentan las ejecuciones asociadas a las reservas de recursos de inversión, constituidas mediante *resolución N° 003 de 18 de enero de 2022*:

Tabla 27. Ejecución presupuestal del reservas de inversión 2021

Rubro Presupuestal	Nombre Rubro	Apropiación Inicial	Apropiación Definitiva	Ejecución	% Ejecución
2.3.4301.1604.20201300 10194-005	Fortalecimiento del deporte estudiantil mediante la implementación de los juegos intercolegiados y universitarios en el distrito de Cartagena de indias	0,00	3.333.333,00	3.333.333,00	100,00%
2.3.4301.1604.20201300 10036-027	Conservación mantenimiento y mejoramiento de los escenarios deportivos de la ciudad como estrategia de preservación del patrimonio material del distrito de Cartagena de indias	0,00	12.681.884,80	12.681.884,80	100,00%
2.3.4301.1604.20201300 10036-059	Conservación mantenimiento y mejoramiento de los escenarios deportivos de la ciudad como estrategia de preservación del patrimonio material del distrito de Cartagena de indias	0,00	87.842.731,20	87.842.731,20	100,00%
2.3.4301.1604.20201300 10053-059	Desarrollo de la escuela de iniciación y formación deportiva - eifd en el distrito de Cartagena de indias	0,00	2.423.431,69	2.423.243,69	99,99%
2.3.4301.1604.20201300 10055-059	Mejoramiento de los estilos de vida mediante la promoción masiva de una vida activa de la ciudadanía en el distrito de Cartagena de indias	0,00	700.000,00	700.000,00	100,00%

Rubro Presupuestal	Nombre Rubro	Apropiación Inicial	Apropiación Definitiva	Ejecución	% Ejecución
2.3.4301.1604.20211300 10011-059	Integración comunitaria a través del deporte como herramienta para la inclusión social desde los diferentes enfoques poblacionales Cartagena de indias	0,00	1.615.621,13	1.615.621,13	100,00%
2.3.4302.1604.20201300 10038-059	Consolidación del sistema deportivo distrital mediante una estrategia de estímulos y/o apoyos a las organizaciones deportivas y deportistas de altos logros-0 Cartagena de indias	0,00	3.564.253,34	3.564.253,34	100,00%
2.3.4301.1604.20201300 10036-097	Conservación y mantenimiento y mejoramiento de los escenarios deportivos de la ciudad como estrategia de preservación del patrimonio material del distrito de Cartagena de indias	0,00	3.307.607.823,40	3.307.607.823,40	100,00%
2.3.4301.1604.20201300 10053-097	Desarrollo de la escuela de iniciación y formación deportiva - eifd en el distrito de Cartagena de indias	0,00	15.115.380,00	15.115.380,00	100,00%
2.3.4301.1604.20201300 10055-097	Mejoramiento de los estilos de vida mediante la promoción masiva de una vida activa de la ciudadanía en el distrito de Cartagena de indias	0,00	5.933.333,00	5.933.333,00	100,00%
2.3.4301.1604.20211300 10011-097	Integración comunitaria a través del deporte como herramienta para la	0,00	2.200.000,00	2.200.000,00	100,00%

Rubro Presupuestal	Nombre Rubro	Apropiación Inicial	Apropiación Definitiva	Ejecución	% Ejecución
	inclusión social desde los diferentes enfoques poblacionales Cartagena de indias				
2.3.4301.1604.20211300 10230-097	Recreación comunitaria y aprovechamiento del tiempo libre como mecanismo de cohesión e integración social en el distrito de Cartagena de indias	0,00	90.647.191,73	90.647.191,73	100,00%
2.3.4302.1604.20201300 10038-097	Consolidación del sistema deportivo distrital mediante una estrategia de estímulos y/o apoyos a las organizaciones deportivas y deportistas de altos logros-0 Cartagena de indias	0,00	10.558.805,01	10.558.805,01	100,00%
2.3.4302.1604.20211300 10270-097	Implementación del observatorio de ciencias aplicadas al deporte la recreación la actividad física y el aprovechamiento del tiempo libre en el distrito de Cartagena de indias	0,00	12.641.273,91	12.641.273,91	100,00%
TOTAL RESERVAS		0,00	3.556.865.062,21	3.556.864.874,21	100,00%

Fuente: Dirección Administrativa y financiera – IDER

Teniendo en cuenta la tabla anterior, se observa que a corte de mayo 15 de 2022 se registró una ejecución del 100% de las reservas de inversión, equivalente a \$ **3.556,86** millones de pesos.

3.1.3. Ejecución presupuestal totalizada a corte diciembre de 2022

La siguiente tabla presenta la ejecución presupuestal totalizada:

Tabla 28- Ejecución presupuestal totalizada 2022

CONCEPTO DE GASTO	APROPIACIÓN INICIAL 2022	APROPIACIÓN DEFINITIVA 2022	EJECUCIÓN TOTAL	% EJECUCIÓN
FUNCIONAMIENTO	6.463.197.927	6.477.219.260	5.445.379.020	84,07%
Recursos funcionamiento 2022	6.463.197.927	6.463.197.927	5.431.357.687	84,04%
Reservas	0	14.021.333	14.021.333	100,00%
INVERSION	18.911.698.415	33.984.417.812	28.404.472.420	83,58%
Ejecución presupuestal Plan de Acción	18.911.698.415	26.803.259.858	21.223.314.653	79,18%
Plan de saneamiento parcial	0	3.624.292.892	3.624.292.892	100,00%
Reservas	0	3.556.865.062	3.556.864.874	100,00%
TOTAL	25.374.896.342	40.461.637.072	33.849.851.440	83,66%

Fuente: Dirección Administrativa y financiera – IDER

De la tabla anterior se tiene que la ejecución presupuestal acumulada a corte de diciembre corresponde a **\$33.849,85** millones de pesos, lo que representa una ejecución del **83,66%** del total de recursos apropiados por el IDER para la vigencia 2022. Es preciso anotar que en esta tabla se detallan los recursos de inversión de acuerdo con su destinación, de allí que se precisan los recursos del plan de acción, los recursos del plan de saneamiento fiscal y las reservas ejecutadas. Es importante aclarar que esta cifra Incluye **\$3.624,29** millones correspondientes al plan de saneamiento fiscal y **\$3.570,88** millones de pesos de reservas, constituidas mediante resolución N° 003 de enero de 2022

3.1.4. Informe de Ingresos a corte diciembre de 2022

A continuación, se relacionan los ingresos recibidos por parte del IDER a corte diciembre de 2022.

Tabla 29. Informe de Ingresos a corte diciembre de 2022 cifra en millones de pesos

FUENTES DE INGRESO	APROPIACION INICIAL	ADICIONES	APROPIACION FINAL	INGRESOS EJECUTADOS	% EJECUCION INGRESOS
INGRESOS CORRIENTES Y RECURSOS DE CAPITAL	25.374.896.342,00	11.515.854.335,03	36.890.750.677,03	35.101.535.736,93	95,1%
INGRESOS CORRIENTES	25.352.992.478,00	9.143.754.366,39	34.496.746.844,39	32.687.054.287,14	94,8%
INGRESOS NO TRIBUTARIOS	25.352.992.478,00	9.143.754.366,39	34.496.746.844,39	32.687.054.287,14	94,8%
ESPECTACULOS PUBLICOS (024) - 1.2.3.1.12-024 - IMPUESTO DE ESPECTACULOS PUBLICOS NACIONAL IDER	83.248.351,00	0,00	83.248.351,00	6.198.315,40	7,4%
Vigencia Actual	83.248.351,00	0,00	83.248.351,00	6.198.315,40	7,4%
Vigencias Anteriores	0,00	0,00	0,00	0,00	0,0%
Devoluciones	0,00	0,00	0,00	0,00	0,0%
INGRESOS CORRIENTES DE LIBRE DESTINACION (001) 1.2.1.0.00-001 - ICLD	6.381.622.416,00	3.624.292.892,00	10.005.915.308,00	8.930.469.279,69	89,3%
Vigencia Actual	6.381.622.416,00	0,00	6.381.622.416,00	5.306.176.387,69	83,1%
Vigencias Anteriores	0,00	3.624.292.892,00	3.624.292.892,00	3.624.292.892,00	100,0%
Devoluciones	0,00	0,00	0,00	0,00	0,0%
ARRENDAMIENTO ESCENARIOS DEPORTIVOS (135) 1.2.3.2.09-135 - VENTA DE BIENES Y SERVICIOS IDER	140.159.435,00	0,00	140.159.435,00	268.022.129,00	191,2%

FUENTES DE INGRESO	APROPIACION INICIAL	ADICIONES	APROPIACION FINAL	INGRESOS EJECUTADOS	% EJECUCION INGRESOS
Vigencia Actual	140.159.435,00	0,00	140.159.435,00	268.022.129,00	191,2%
Vigencias Anteriores	0,00	0,00	0,00	0,00	0,0%
Devoluciones		0,00	0,00	0,00	0,0%
VENTA DE SERVICIOS (012)	0,00	0,00	0,00	0,00	0,0%
Vigencia Actual	0,00	0,00	0,00	0,00	0,0%
Vigencias Anteriores	0,00	0,00	0,00	0,00	0,0%
Devoluciones		0,00	0,00	0,00	0,0%
FONDO ICA (097) 1.2.2.0.00-097 - ICDE IDER 3% ICA	9.369.087.428,00	4.707.162.562,43	14.076.249.990,43	13.514.788.991,63	96,0%
Vigencia Actual	9.369.087.428,00	2.961.691.538,00	12.330.778.966,00	13.514.788.991,63	109,6%
Vigencias Anteriores - reassignacion	0,00	1.745.471.024,43	1.745.471.024,43	0,00	0,0%
Devoluciones		0,00	0,00	0,00	0,0%
PARTICIPACION INGRESOS CORRIENTE DE LA NACION SGP (059) 1.2.4.3.01-059 - SGP DEPORTE	3.066.368.540,00	768.316.046,00	3.834.684.586,00	4.017.671.686,10	104,8%
Vigencia Actual	3.066.368.540,00	0,00	3.066.368.540,00	4.017.671.686,10	131,0%
Vigencias Anteriores - reassignacion	0,00	768.316.046,00	768.316.046,00	0,00	0,0%
Devoluciones	0,00	0,00	0,00	0,00	0,0%
RENDIMIENTOS FINANCIEROS SGP (122) 1.3.2.2.08-122 - RF SGP DEPORTE	34.906.129,00	38.898.683,64	73.804.812,64	0,00	0,0%
Vigencia Actual	34.906.129,00	0,00	34.906.129,00	0,00	0,0%
Vigencias Anteriores	0,00	38.898.683,64	38.898.683,64	0,00	0,0%
Devoluciones	0,00	0,00	0,00	0,00	0,0%

FUENTES DE INGRESO	APROPIACION INICIAL	ADICIONES	APROPIACION FINAL	INGRESOS EJECUTADOS	% EJECUCION INGRESOS
TASA PRO DEPORTE Y RECREACION(025)	6.202.000.000,00	5.084.182,32	6.207.084.182,32	5.949.903.885,32	95,9%
1.2.3.2.05-025 - OTRAS TASAS Y DERECHOS ADMINISTRATIVOS TASA PRODEPORTE					
Vigencia Actual	6.202.000.000,00	0,00	6.202.000.000,00	5.949.903.885,32	95,9%
Vigencias Anteriores	0,00	5.084.182,32	5.084.182,32	0,00	0,0%
Devoluciones	0,00	0,00	0,00	0,00	0,0%
RENDIMIENTOS FINANCIEROS ICAT 3% (146)	0,00	0,00	0,00	0,00	0,0%
Vigencia Actual	0,00	0,00	0,00	0,00	0,0%
Vigencias Anteriores	0,00	0,00	0,00	0,00	0,0%
Devoluciones	0,00	0,00	0,00	0,00	0,0%
OTRAS TRANSFERENCIAS	75.600.179,00	0,00	75.600.179,00	0,00	0,0%
ALCALDIA	0,00	0,00	0,00	0,00	0,0%
Plan de Saneamiento Fiscal	0,00	0,00	0,00	0,00	0,0%
GOBERNACION 1.2.3.3,01-092 - PARTICIPACIONES DISTINTAS DEL SGP (IMPUESTO AL CONSUMO DE CIGARRILLOS Y TABACO)	75.600.179,00	0,00	75.600.179,00	0,00	0,0%
Imputabaco	75.600.179,00	0,00	75.600.179,00	0,00	0,0%
CONVENIOS (005)	0,00	0,00	0,00	0,00	0,0%
Vigencia Actual	0,00	0,00	0,00	0,00	0,0%
Vigencias Anteriores	0,00	0,00	0,00	0,00	0,0%
RECURSOS DE CAPITAL (11)	21.903.864,00	2.372.099.968,64	2.394.003.832,64	2.414.481.449,79	100,9%

FUENTES DE INGRESO	APROPIACION INICIAL	ADICIONES	APROPIACION FINAL	INGRESOS EJECUTADOS	% EJECUCION INGRESOS
RENDIMIENTOS FINANCIEROS 1.3.2.3.05-011 - OTROS RENDIMIENTOS FINANCIEROS IDER	21.903.864,00	0,00	21.903.864,00	42.381.481,15	193,5%
RENDIMIENTOS VIGENCIAS ANTERIORES	0,00	298.682.826,65	298.682.826,65	298.682.826,65	100,0%
RECURSOS DEL BALANCE (11)	0,00	2.073.417.141,99	2.073.417.141,99	2.073.417.141,99	100,0%
INGRESOS CORRIENTES DE LIBRE DESTINACION (001)	0,00	82.041.252,58	82.041.252,58	82.041.252,58	100,0%
SGP DEPORTES (059)	0,00	1.475.479.787,55	1.475.479.787,55	1.475.479.787,55	100,0%
FONDO ICA (097)	0,00	515.896.101,86	515.896.101,86	515.896.101,86	100,0%
RESERVAS PRESUPUESTALES	0,00	3.570.886.395,21	3.570.886.395,21	3.570.886.395,21	100,0%
INGRESOS CORRIENTES DE LIBRE DESTINACION (001)	0,00	14.021.333,00	14.021.333,00	14.021.333,00	100,0%
CONVENIOS (005)	0,00	3.333.333,00	3.333.333,00	3.333.333,00	100,0%
PARTICIPACION INGRESOS CORRIENTE DE LA NACION SGP (059)	0,00	96.146.037,36	96.146.037,36	12.681.884,80	13,2%
ARRENDAMIENTO ESCENARIOS DEPORTIVOS (135)	0,00	12.681.884,80	12.681.884,80	96.146.037,36	758,1%
FONDO ICA (097)	0,00	3.444.703.807,05	3.444.703.807,05	3.444.703.807,05	100,0%

Fuente: Dirección Administrativa y financiera – IDER

A corte de diciembre de 2022, se observa que la ejecución de ingresos es de **\$35.101,54** millones de pesos, correspondientes al **95,1%** con relación a la apropiación definitiva.

3.2. Estado de situación financiera a diciembre de 2022

A continuación, se presenta un análisis comparativo entre el reporte obtenido del balance general a corte diciembre de las vigencias 2022 y 2021, con el fin de evaluar la situación financiera del Instituto.

Tabla 30. Estado de situación financiera comparativo 2022 - 2021

ESTADO DE SITUACION FINANCIERA COMPARATIVO A				
31 de diciembre de 2022– 2021				
	Diciembre 31 de 2022	Diciembre 31 de 2021	Diferencia	% Variación
ACTIVO				
Corriente	20.949.523.056,34	16.033.524.602,15	4.915.998.454,19	30,66%
No corrientes	621.426.986,52	578.234.395,82	43.192.590,70	7,47%
TOTAL ACTIVO	21.570.950.042,86	16.611.758.997,97	4.959.191.044,89	29,85%
PASIVO	7.515.607.698,95	8.005.130.355,10	-489.522.656,15	-6,12%
PATRIMONIO	14.055.342.343,91	8.606.628.642,87	5.448.713.701,04	63,31%
TOTAL PASIVO Y PATRIMONIO	21.570.950.042,86	16.611.758.997,97	4.959.191.044,89	29,85%

Fuente: Dirección Administrativa y financiera – IDER

La tabla anterior presenta un balance positivo de la situación financiera del Instituto registrando un aumento de los activos equivalente a **\$4.959,19** millones de pesos, lo que representa una variación porcentual de **29,85%**.

Así mismo se evidencia la disminución de **-6,12%** del pasivo y una recuperación del patrimonio del IDER pasando de **\$8.606,63** millones de pesos en la vigencia 2021 a **\$14.055,34** millones de pesos para diciembre del 2022.

3.3. Estado de Resultados a diciembre 31 de 2022

A continuación, se presenta un análisis comparativo entre el reporte obtenido del estado de resultados a corte 31 de diciembre de las vigencias 2022 y 2021.

Tabla 31. Estado de Resultados comparativo 2022 - 2021

ESTADO DE RESULTADOS COMPARATIVO A				
31 de diciembre 2022 – 2021				
	Diciembre 31 de 2022	Diciembre 31 de 2021	Diferencia	% Variación
Ingresos Operacionales	34.606.225.967,38	26.899.732.484,56	7.706.493.482,82	28,65%
Gastos Operacionales	28.458.569.979,10	19.908.373.982,51	8.550.195.996,59	42,95%
EXCEDENTE (DEFICIT) OPERACIONAL	6.147.655.988,28	6.991.358.502,05	-843.702.513,77	-12,07%
Gastos depreciaciones	135.839.400,24	135.839.400,24	0,00	0,00%
Otros Gastos	491.393.965,20	90.523.975,29	400.869.989,91	442,83%
EXCEDENTE (DEFICIT) DEL EJERCICIO	5.520.422.622,84	6.764.995.126,52	-1.244.572.503,68	-18,40%

Fuente: Dirección Administrativa y financiera – IDER

La tabla anterior presenta un balance positivo de la situación financiera del Instituto registrando un excedente operacional de **\$6.147,66** millones de pesos para la vigencia 2022. Así mismo, se evidencia un reporte positivo en el resultado del ejercicio del IDER correspondiente a **\$5.520,42** millones de pesos.

3.4. Indicadores financieros a corte diciembre 31 de 2022

A continuación, se presenta el reporte tres (3) indicadores financieros (liquidez, endeudamiento y capital de trabajo) a corte 31 de diciembre de 2022, cada uno de los cuales permiten evaluar el estado financiero del Instituto. Lo anterior, en comparación con los resultados registrados en noviembre de la vigencia anterior.

Tabla 32. Indicadores financieros comparativo diciembre 2022 - diciembre 2021

INDICADORES FINANCIEROS	DICIEMBRE- 2022	DICIEMBRE 2021
Razón corriente	2,79	2,00
Nivel de endeudamiento	34,84	48,19
Capital de Trabajo – cifra en millones de pesos	13.433,92	8.028,39

Fuente: Dirección Administrativa y financiera – IDER

De acuerdo con la tabla anterior, se puede afirmar que el IDER ha mejorado su estado financiero con respecto a la vigencia anterior. Esto se evidencia en el aumento de la liquidez, la disminución del nivel de endeudamiento y la recuperación del capital de trabajo.

3.5. Descripción de la ejecución del Plan de Saneamiento Fiscal y Financiero de la vigencia 2022

Para El INSTITUTO DISTRITAL DE DEPORTE Y RECREACIÓN – IDER, dentro del programa de saneamiento fiscal y financiero, “Por medio del cual se establece el plan de saneamiento fiscal parcial del Distrito de Cartagena”, durante la vigencia fiscal 2021 para el Saneamiento Parcial le fueron asignados un total de CUATRO MIL OCHO MILLONES OCHOCIENTOS TREINTA Y TRES MIL NOVECIENTOS QUINCE PESOS M/CTE (\$4.008.833.915), los cuales fueron aprobados por el Honorable Concejo Distrital mediante los Acuerdos N° 068 de septiembre 24 de 2021 (\$996.543.220) denominado Fase I y el N° 077 de noviembre 30 de 2021 (\$3.012.290.695) denominado Fase II, debidamente sancionados por el señor Alcalde Mayor de Cartagena de Indias.

Mediante el Acuerdo N° 068 de septiembre 24 de 2021 autorizaron para el Saneamiento Parcial 2021 – Fase I, el pago de dieciséis (16) obligaciones por la suma de NOVECIENTOS NOVENTA Y SEIS MILLONES QUINIENTOS CUARENTA Y TRES MIL DOSCIENTOS VEINTE PESOS M/CTE (\$996.543.220), correspondiente a organismos deportivos (clubes y ligas) y proveedores de bienes y servicios, que poseían un proceso judicial contra el Instituto. Para lo cual el 21 de octubre de 2021 se celebró el Convenio de Desempeño N°

3 entre el Distrito Turístico y Cultural de Cartagena de Indias y el Instituto Distrital de Deporte y Recreación – IDER.

Tabla 33. Pagos Autorizados por Tipo Acuerdo No 068 de 2021

Tipo Beneficiario	Nº de Obligaciones	Valor Total	% Ejecución
Clubes y Ligas	14	\$ 681.170.000	68%
Bienes y Servicios	2	\$ 315.373.220	32%
Total	16	\$ 996.543.220	100%

Fuente: Dirección Administrativa y Financiera IDER

Dichos recursos fueron desembolsados el día 05 de noviembre de 2021 en la cuenta corriente del Banco de Occidente No 830-12742-9 denominada Convenio Desempeño N° 3 de 2021.

Es importante precisar que, a la fecha de 22 de febrero de 2022 con cargo al Convenio N° 3 de 2021, el Instituto Distrital de Deporte y Recreación – IDER se realizó el pago de catorce (14) obligaciones por la suma total de \$959.283.220, cifra que corresponde al 96,26% del valor total Convenio, quedando pendiente por pagar la suma \$37.260.000 que corresponden al 3,74% del mismo, tal y como se presenta en la siguiente tabla:

Tabla 34. Resumen Pagos Realizados Convenio Desempeño No 3 de 2021

Tipo Beneficiario	Valor Total	Valor Pagado (a 31_Dic_2021)	Saldo	% Pagado	% Saldo
Clubes y Ligas	\$ 681.170.000	\$ 643.910.000	\$ 37.260.000	94,50%	5,50%
Bienes y Servicios	\$ 315.373.220	\$ 315.373.220	\$ -	100,00%	0,00%
Total	\$ 996.543.220	\$ 959.283.220	\$ 37.260.000	96,26%	3,74%

Fuente: Dirección Administrativa y Financiera IDER

A continuación, relacionamos los organismos deportivos (clubes y ligas) y proveedores de bienes y servicios a que le realizamos los pagos del 09 de noviembre de 2021 al 13 de diciembre de 2021 de acuerdo con lo establecido en el Convenio Desempeño N° 3 de 2021.

Tabla 35. Obligaciones Pagadas Convenio Desempeño No 3 de 2021

Nº	Nit/Cedula	Beneficiario	Monto
1	806.013.460	CLUB DEPORTIVO OKINAWA - TE	\$ 12.500.000
2	890.481.076	LIGA DE BALONCESTO BOLÍVAR	\$ 21.860.000
3	800.029.791	LIGA DE BEISBOL DE BOLÍVAR	\$ 4.300.000
4	901.238.952-8	LIGA DE CANOTAJE DE BOLÍVAR	\$ 19.580.000
5	800.218.347	LIGA BOLIVARENSE DE LEVANTAMIENTO DE PESAS	\$ 28.600.000

N°	Nit/Cedula	Beneficiario	Monto
6	900.151.530	LIGA DE TIRO CON ARCO DE BOLIVAR	\$ 10.000.000
7	806.011.806	LIGA DE TAEKWONDO DE BOLÍVAR	\$ 15.000.000
8	800.244.795	LIGA DE TENIS DE BOLÍVAR	\$ 35.200.000
9	800.029.791	LIGA DE BEISBOL DE BOLÍVAR	\$ 39.800.000
10	900.095.633	LIGA DE FUTBOL DE SALÓN DE BOLÍVAR	\$ 91.670.000
11	900.741.382-2	CLUB DEPORTIVO LOS COSTEÑOS	\$ 180.000.000
12	890.480.879	LIGA DE FUTBOL DE BOLÍVAR	\$ 185.400.000
13	901.013.669-1	CAYENA CONSULTORES INTERVENTORES S.A.S	\$ 11.067.000
14	816.004.965-0	ESTATAL DE SEGURIDAD LTDA.	\$ 304.306.220
Total			\$ 959.283.220

Fuente: Dirección Administrativa y Financiera IDER

Quedando pendiente un (2) compromiso uno a nombre de la LIGA DE AJEDREZ DE BOLÍVAR por la suma de \$12.260.000. La cual no ha podido ser cancelada debido a que el representante legal de la Liga NO RECONOCE LA CESIÓN DE CRÉDITO radicada a favor de SOLUTION AND INTEGRAL SERVICE. Este caso se encuentra en la Oficina Asesora de Jurídica del IDER; y el otro a nombre de la LIGA DE NATACION DE BOLÍVAR, por la suma de \$25.000.000, esto debido a que el pago realizado a la cuenta bancaria se encuentra inactiva y el PAGO FUE RECHAZADO.

Adicionalmente el 30 de noviembre fue sancionado por el señor alcalde Mayor el Acuerdo N° 077 de 2021, "POR MEDIO DEL CUAL SE ESTABLECE EL PLAN DE SANEAMIENTO FISCAL Y FINANCIERO PARCIAL II VIGENCIA 2021 DEL DISTRITO DE CARTAGENA INDIAS, Y SE ESTABLECEN OTRAS DISPOSICIONES". Cuentas que fueron seleccionados de acuerdo a criterios objetivos y transparentes que persiguen el apoyo y cumplimiento de compromisos adquiridos y al diagnóstico de Lesividad Jurídica presentado por la Oficina Asesora Jurídica en los Comités de Conciliación realizados los días 14 de julio de 2021 (Acta de Comité No 10) y 24 de agosto de 2021 (Acta de Comité No 11), el equipo jurídico realizó un análisis minucioso del grado de lesividad jurídica que se proyecta en contra del IDER para la vigencia 2022. Aprobando para el Déficit parcial del IDER veintiocho (28) cuentas que sumas un total TRES MIL DOCE MILLONES DOSCIENTOS NOVENTA MIL SEISCIENTOS NOVENTA Y CINCO PESOS M/CTE (\$3.012.290.695).

Dicha instrucción de giro fue realizada mediante la Resolución N° 7671 de diciembre 30 de 2021, y desembolsados el día 26 de enero de 2022 en la cuenta ahorros del BBVA N° 756-00290-3 denominada SANEAMIENTO FISCAL PARCIAL FASE II VIGENCIA 2021.

Tabla 36. Obligaciones Autorizadas Acuerdo No 077 de 30 noviembre 2021

N°	Nit/Cedula	Beneficiario	Monto	Lesividad
1	900918721-8	FUNDACIÓN SOL DEL NORTE	\$ 177.875.000	ALTA

N°	Nit/Cedula	Beneficiario	Monto	Lesividad
2	900685213-6	FUNDACIÓN DE GESTORES DEPORTIVOS Y CULTURALES DEL CARIBE	\$ 13.845.300	ALTA
3	900450614-7	FUNDACIÓN AFRODESCENDIENTE ESTAS TU LUZ MARÍA	\$ 340.000	ALTA
4	900200181	FUNDACIÓN BIOPSOCIAL JESÚS REBAÑO DE PAZ	\$ 165.000.000	ALTA
5	806012571-1	CORPORACIÓN SALUD Y VIDA COSAVI	\$ 47.925.375	ALTA
6	900952973-0	FUNDACIÓN SERES TRIUNFANTES	\$ 20.000.000	ALTA
7	900934103	FUNDACIÓN UNIDOS POR UN SUEÑO COLOMBIANO	\$ 285.895.000	ALTA
8	900044758-8	FUNDACIÓN CARTAGENA DE INDIAS	\$ 85.850.000	ALTA
9	901279880-1	CONSORCIO B/LEZO 2019	\$ 2.224.966	ALTA
10	900036694	FUNDACIÓN DONES DE MISERICORDIA	\$ 15.000.000	ALTA
11	901277086-0	CONSORCIO ESCENARIOS SICC 2019	\$ 43.491.161	ALTA
12	901295211-1	CONSORCIO INTERDEPORTE 2019	\$ 12.251.930	MEDIA ALTA
13	901013669-1	CAYENA CONSULTORES INTERVENTORES S.A.S	\$ 25.823.000	MEDIA ALTA
14	901311225-3	CONSORCIO RUBBY	\$ 121.876.695	MEDIA ALTA
15	900619694-4	PROYECTOS DE INGENIERÍA INOSVA S.A.S.	\$ 231.235.990	MEDIA ALTA
16	73126045	MARCO FIDEL SUAREZ VEGA	\$ 65.849.405	MEDIA ALTA
17	806010227-1	CORPORACIÓN SER SOCIAL	\$ 109.017.196	MEDIA ALTA
18	901001018-5	ASOCIACIÓN REGIONAL DE MUNICIPIOS DE LOS DEPARTAMENTOS DE LA REGIÓN ATLÁNTICA DE COLOMBIA	\$ 224.039.296	MEDIA ALTA
19	900693471	FUNDACIÓN DEPORTIVA Y SOCIAL JUEGA POR TU BARRIO	\$ 95.530.000	MEDIA ALTA
20	901301985-1	CONSORCIO ARROYO GRANDE	\$ 190.358.209	MEDIA ALTA
21	800037800	JUZGADO SEXTO/BANCO AGRARIO	\$ 8.969.235	N/A
22	890480879	LIGA DE FUTBOL DE BOLIVAR	\$ 36.994.000	ALTA
23	9282215	CARLOS MEJÍA VALENCIA - FALLECIDO	\$ 3.312.464	N/A
24	900619694-4	PROYECTOS DE INGENIERÍA INOSVA S.A.S.	\$ 113.092.673	MEDIA ALTA

N°	Nit/Cedula	Beneficiario	Monto	Lesividad
25	900128792	FUNDACIÓN SOCIAL Y CULTURAL PARA EL DESARROLLO INTEGRAL DE LA COMUNIDAD	\$ 570.000.000	MEDIA ALTA
26	900245203-5	FUNDACIÓN FUNSERVAR	\$ 132.493.800	MEDIA ALTA
27	900631555-8	FUNDACIÓN HAMBRE CERO INTERNACIONAL	\$ 140.000.000	MEDIA ALTA
28	900668762-6	FUNDACIÓN PARA EL DESARROLLO DE IDEAS Y PROYECTOR SOSTENIBLES	\$ 74.000.000	MEDIA ALTA
TOTAL SANEAMIENTO PARCIAL IDER 2021 – II			\$3.012.290.695	

Fuente: Dirección Administrativa y Financiera IDER

Nota: Oficio IDER-OFI-000890-2021 del 21 de octubre de 2021–Oficio IDER-OFI-000975-2021 del 26 de noviembre de 2021

A corte 31 de diciembre de 2022, de las veintiocho (28) cuentas autorizadas en el Saneamiento Parcial Fase II, fueron pagadas veintiséis (26) cuentas que ascienden a la suma de DOS MIL NOVECIENTOS NOVENTA Y SIETE MILLONES OCHOCIENTOS TRECE MIL SETECIENTOS NOVENTA Y NUEVE PESOS M/CTE (\$ 2.997.813.799), cuyo detalle se presenta a continuación:

Tabla 37. Cuentas Pagadas Saneamiento Parcial Fase II

Concepto	Cantidad	Monto	%
Apoyo Deportistas	1	\$ 3.312.464	0,11%
Liga	1	\$ 36.994.000	1,23%
Obra	8	\$ 1.098.960.625	36,66%
Convenio Asociación	14	\$ 1.823.754.475	60,84%
Juzgado - Embargos 2019	1	\$ 8.969.235	0,30%
Interventoría	1	\$ 25.823.000	0,86%
Total		\$ 2.997.813.799	

Fuente: Dirección Administrativa y Financiera IDER

Por otra parte, fue aprobada mediante la Resolución No 7477 de noviembre 25 de 2022, la suma de \$612.002.197 pesos para el pago de 109 obligaciones, teniendo en cuenta el Diagnóstico de Lesividad Jurídica presentado por la Oficina Asesora Jurídica en Comité de Conciliación. En este contexto, al cierre de la vigencia 2022 se reporta los siguientes pagos:

- Obligaciones 2018 – cantidad 14 por valor de \$ 466.992.428
- Obligaciones 2019 – cantidad 95 por valor de \$ 124.302.958

De lo anterior se tiene un total de pagos equivalentes a \$591.295.386

Para concluir, es importante precisar que al corte de diciembre de 2022, después de descontados las partidas aprobadas, el Déficit del Instituto Distrital de Deporte y Recreación corresponde a la suma de \$3.241.168.641,15 equivalente al 31,72%, tal y como se muestra en la siguiente tabla:

Tabla 38. Consolidado de proceso de saneamiento a corte diciembre 31 de 2022

Concepto	Monto
CXP 2019 Y ANTERIORES	\$ 1.262.518.973,18
RESERVAS 2019	\$ 653.562.697,00
ESTAMPILLAS - CONTRIBUCION	\$ 1.325.086.970,97
TOTAL PENDIENTE X PAGAR DÉFICIT 2019 ANTERIORES	\$ 3.241.168.641,15

Fuente: Dirección Administrativa y Financiera IDER

Nota: Esta tabla no incluye el valor de Intereses Estampillado Hospital Universitario equivalente a \$181,52 millones de pesos.

4

COMPONENTE JURÍDICO



4. COMPONENTE JURÍDICO

4.1. Ejecución contractual a diciembre 31 de 2022

En cumplimiento de los principios de transparencia, celeridad, eficacia y eficiencia, el IDER, durante la vigencia 2022, adelantó todos sus procesos contractuales a través de la plataforma SECOP II, dando cabal cumplimiento a lo consagrado en la Circular Externa No. 001 de 2021.

4.1.1. **Contratación prestación de servicios profesionales y de apoyo a la gestión.**

Siguiendo el principio de eficacia de los recursos económicos del instituto, se continúa en esta vigencia con el proceso de optimización del Talento Humano de prestación de servicios profesionales y de apoyo a la gestión; fortaleciendo los equipos de trabajo de las áreas misionales y estratégicas para garantizar la gestión eficaz y la oferta institucional de calidad.

Es así como, para la realización de los proyectos y servicios de esta anualidad, inicialmente, fueron celebrados un total de 367 contratos de OPS. No obstante, en el transcurso de la vigencia, se presentaron un total de 11 liquidaciones anticipadas por mutuo acuerdo que motivaron nuevas vinculaciones dada la necesidad del servicio.

Adicionalmente, es importante precisar que cumplimiento de las disposiciones distritales aplicables a la época, se celebraron contratos con plazo de ejecución en promedio de 7 meses (funcionamiento) y 8 meses (inversión); por lo que se hizo necesario para el mes de agosto, celebrar nuevos contratos a fin de que el personal vinculado por funcionamiento pudiese cubrir las necesidades de la entidad hasta la finalización de la vigencia 2022. Por su parte, para el caso de inversión, fue posible garantizar la realización de las labores hasta final de vigencia, por medio de modificatorios al que permitieron la adición en tiempo.

De lo anterior se tiene que con corte a 31 de diciembre el Instituto cerró con un universo total de **489 contratos OPS suscritos**, de los cuales 91 fueron suscritos por funcionamiento y 398 por inversión, los cuales se encuentran debidamente celebrados y publicados en la plataforma SECOP II. Tal y como se evidencia en la siguiente tabla:

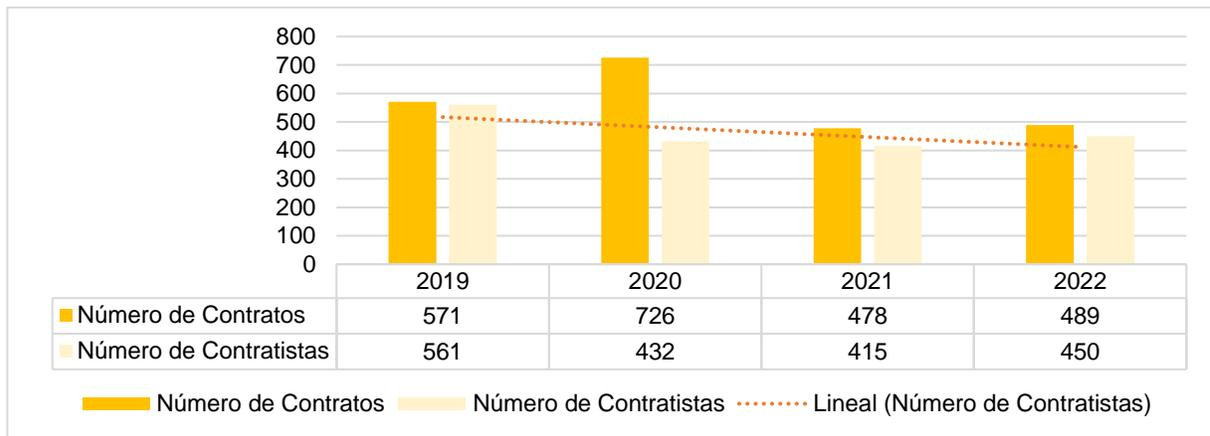
Tabla 39. Contratación OPS 2022

CONTRATACIÓN OPS 2022		
FUENTE DE FINANCIAMIENTO	No. DE CONTRATISTAS	No. DE CONTRATOS
Funcionamiento	57	91
Inversión	393	398
Total No. contratos suscritos	450	489

Fuente: Oficina Asesora Jurídica

La siguiente gráfica presenta el análisis comparativo a partir de la vigencia 2019 con relación al número de contratos y contratistas, destacándose una tendencia bajista:

Ilustración 1. Comparativo contratos y contratistas 2019 - 2022



Fuente: Oficina Asesora Jurídica – IDER

4.1.2. Contratación de bienes y servicios

El Instituto Distrital de Deporte y Recreación –IDER dentro de la ejecución contractual referente a bienes y servicios a la fecha de corte de 31 de diciembre, se tiene que fueron adelantados un total de 50 procesos, de los cuales fueron adjudicados 35. La siguiente tabla presenta el resumen:

Tabla 40. Consolidado Relación de Contratos de Bienes y Servicios

Modalidad de selección	Total de Procesos	Contratos Celebrados	Contratos Desiertos	Contratos Descartados	Procesos en trámite*	Valor de procesos adjudicados
	2022	2022	2022	2022	2022	2022
Mínima Cuantía	18	12	5	1	0	\$ 200.956.605,64
Selección Abreviada	25	18	4	3	0	\$ 6.551.754.990,94
Licitación Pública	2	1	0	0	1	\$ 4.479.969.877
Contratación Directa	3	3	0	0	0	\$ 1.463.252.050,78
Concurso de Mérito	2	1	0	0	1	\$ 287.663.628,06
TOTALES	50	35	9	4	2	\$ 12.983.597.149,97

Fuente: Oficina Asesora Jurídica IDER

Es preciso señalar que, para la vigencia 2022, el IDER adelantó procesos de selección a través de diferentes instrumentos en concordancia con las modificaciones introducidas por el Decreto 0310 de 2021, por ello, dentro de los procesos de selección abreviada se incluyen los procesos adelantados a través de acuerdos marco de precios (tienda virtual del estado colombiano) y bolsa mercantil.

Adicionalmente, se destaca que durante el año 2022 se llevaron a cabo dos (2) licitaciones públicas con el propósito de ejecutar obras de mejoramiento y adecuación de escenarios deportivos del Distrito, en el marco del proyecto de inversión *“conservación, mantenimiento y mejoramiento de los escenarios deportivos de la ciudad como estrategia de preservación del patrimonio material del distrito de Cartagena de Indias”*, las cuales se describen a continuación:

- a) Licitación pública No. LIC-PUB-IDER-001-2022 se llevó a cabo la intervención de los siguientes escenarios deportivos:
 - Unidad Deportiva Cancha Múltiple de la Avenida Pedro de Heredia [COD.128].
 - Unidad Deportiva Cancha Múltiple de la Avenida Pedro Romero [COD. 130].
 - Unidad Campo de Sóftbol Justo de Ávila del barrio El Socorro [COD. 22].
 - Estadio Mono Judas (mejoramiento de luminarias).

- b) Licitación pública No. LIC-PUB-IDER-002-2022, el cual se encontraba en trámite las diferentes etapas contractuales que permitirán la adjudicación del contrato de obra con observancia de los principios pilares de la contratación y el deber de selección objetiva, verbigracia cuenta con aprobación de vigencias futuras del Concejo Distrital de Cartagena de Indias, quien mediante el Acuerdo Distrital No. 106 del 14 de diciembre de 2022 autorizó la asunción de compromisos de vigencias futuras ordinarias en valor y tiempo, con cargo al presupuesto de gastos de la vigencia 2023. Con este proceso, se pretende la contratación de la intervención del Estadio de Fútbol de San Fernando, Cancha Múltiple de Bocachica y Calamares.

Sumado a ello, el Honorable Concejo Distrital de Cartagena también aprobó vigencias futuras para el contrato de vigilancia y seguridad privada para los diferentes escenarios deportivos del distrito de Cartagena de Indias, el cual se encontraba en ejecución de conformidad con lo aprobado y tiene plazo de ejecución hasta el próximo 31 de marzo de 2023.

Por último, es preciso destacar que el Instituto Distrital de Deporte y Recreación -IDER, ejecutó y garantizó, a través de un contrato de gerencia integral con la Empresa de Desarrollo Urbano de Bolívar S.A. -EDURBE, la realización de obras para la conservación, mantenimiento y mejoramiento del (i) Estadio Olímpico Jaime Morón [COD.3.], (ii) Campo de Sóftbol Justo de Ávila [COD.22]; (iii) Cancha Múltiple de Los Alpes [COD. 180] y (iv) Cancha Sintética de Santa Lucía [COD.364].

4.1.2. Otras modalidades de contratación durante la vigencia 2022

Durante la vigencia 2022, fueron suscritos diferentes contratos con ocasión a la implementación y puesta en marcha del Manual de Usos y Aprovechamiento Económico de Unidades Deportivas (Acuerdo No. 03 del 21 de diciembre de 2021). En este contexto, se lograron suscribir los siguientes contratos, que representan recursos al Instituto para la conservación y mantenimiento de los escenarios deportivos:

Tabla 41. Relación contratos de otras modalidades de contratación para el aprovechamiento económico 2022

CONTRATACIÓN MANUAL DE USOS Y APROVECHAMIENTO ECONÓMICO		
Modalidad de selección	Total de Procesos	Total ingresos
	2022	2022
Comodato a título precario	1	NA
Arrendamiento	5	\$ 8.779.868
Aprovechamiento económico	7	\$ 424.043.110
TOTALES	13	\$ 432.822.978,00

Fuente: Oficina Asesora Jurídica

Es preciso anotar que los contratos suscritos por este Instituto bajo las figuras contempladas por el Manual de Usos y Aprovechamiento Económico representan recursos que ingresan al presupuesto y cuya destinación es exclusiva para el mantenimiento, adecuación y mejoramiento de los mismos escenarios deportivos del Distrito que se encuentran administrados por el IDER.

4.2. Balance de PQRSD 2022

El Instituto Distrital de Deporte y Recreación IDER tiene como objetivo misional el fomento del Deporte y Recreación en el Distrito de Cartagena, con el fin de generar y brindar a la comunidad oportunidades de participación en procesos de iniciación, formación, fomento y práctica del deporte, recreación y el disfrute del tiempo libre, así como proyección de soluciones de integración social a la ciudadanía.

Así mismo, y en procura de generar transparencia, conocimiento y hacer eficaz el proceso de control y vigilancia, el Instituto de manera bimestral genera informes de la PQRSD atendidas, acompañado de un análisis sobre la procedencia de las mismas y el objeto de estas, el cual se publica a través de los canales institucionales, principalmente en la página web <https://ider.gov.co/>, a efecto de que la comunidad tenga conocimiento de las gestiones realizadas en el Instituto y en especial dentro del procedimiento de PQRSD.

Con ocasión a lo anterior, se precisa que, al cierre de la vigencia 2022, se reportan que han sido presentadas al Instituto desde nuestros canales institucionales, un total de 1.271 PQRSD a corte de 31 de diciembre de 2022, de las cuales fueron contestadas un total de 1.248 PQRSD y se encontraban en trámite 23 PQRSD dentro de los términos de ley, lo que se traduce en un porcentaje de respuesta del 98% durante el año 2022.

Ante ello, es importante precisar que, realizado un análisis detallado del incremento de las PQRSD al Instituto, y en particular sobre el contenido de las solicitudes y peticiones presentadas por la ciudadanía, se evidencia una recurrencia en temas referentes a la vinculación de escuelas o de prácticas deportivas, trámites para acceso a escenarios deportivos, solicitudes sobre mejoras en infraestructura deportiva, solicitudes de apoyo a las actividades de recreación, información sobre reconocimiento deportivo, entre otros, lo anterior como materialización positiva ante las acciones en procura del fortalecimiento del deporte y recreación en el Distrito de Cartagena.

4.3. Reporte de avances en el proceso de Defensa Jurídica a corte de 31 de diciembre de 2022

Actualmente, el Instituto Distrital de Deportes y Recreación – IDER, se encuentra vinculado a un total de 21 procesos judiciales, que se surten a través de diferentes medios de control como lo son, nulidad y restablecimiento del derecho, reparación directa y controversias contractuales, principalmente. Además de esto, contra el IDER también se adelantan procesos ejecutivos y de acción popular. Adicionalmente, es importante resaltar que contra el IDER se surtieron 2 procesos judiciales más, que, a la fecha, se encuentran terminados por diferentes situaciones jurídicas.

Ahora bien, en lo que va corrido de la vigencia 2022, se han admitido un total de 3 procesos judiciales ante la Jurisdicción Contenciosa Administrativa, los cuales corresponden a 14% de los procesos de los cuales se tiene registro en contra del IDER. Estos tres procesos se surten por medio de los medios de control de nulidad y restablecimiento del derecho y reparación directa, además de un proceso ejecutivo, los cuales se describen a continuación:

Tabla 42. Relación de procesos

Tipo de acción	No proceso	Autoridad judicial que tramita	Cuantía inicial de la demanda	Resumen del hecho generador	Fecha de admisión de la demanda	Demandante	Estado actual
Reparación directa	000 3- 2022	Juzgado octavo Administrativo del circuito de Cartagena	\$210.000.000	Daño por accidente En cercanía de un escenario deportivo	03/03/2022	Emigdio baños Gonzalez-rubio y otros	Alegatos de conclusión

Tipo de acción	No proceso	Autoridad judicial que tramita	Cuantía inicial de la demanda	Resumen del hecho generador	Fecha de admisión de la demanda	Demandante	Estado actual
Ejecutivo	00029 - 2022	Juzgado décimo administrativo de Cartagena	\$44.806.285	Ausencia de pago de convenio	02/03/2022	Fundación nubes de amor	Contestación de la demanda
Nulidad y restablecimiento del derecho	00026 - 2022	Tribunal administrativo de bolívar	\$ 121.011.028	Devolución de retenciones con ocasión de convenio	27/05/2022	Ortuobras	Contestación de la demanda

Fuente: Oficina Asesora Jurídica IDER

Con relación a las causas o razones que motivan el ejercicio de una acción judicial en contra de este Instituto durante la vigencia 2022, podemos observar que es variada y ninguna de ellas es reiterativa, en efecto, contamos con tópicos como daño por accidente en escenario deportivo, ausencia de pago y devolución de retenciones producto de un convenio suscrito por la entidad.

Hecho que indudablemente, no lleva a concluir un aumento en la efectividad de la implementación de las Políticas de Prevención del Daño Antijurídico.

En cuanto a las acciones constitucionales, se tiene que lo que va corrido de la vigencia actual, se vinculó al Instituto en 20 trámites tutelares, cuyo estado actual se reporta a continuación:

Tabla 43. Relación trámites tutelares 2022

N°	NO PROCESO	AUTORIDAD JUDICIAL QUE TRAMITA	TIPO DE ACCIÓN JUDICIAL	DERECHO FUNDAMENTAL	ESTADO ACTUAL
1	00017-2022	JUZGADO QUINTO CIVIL MUNICIPAL DE CARTAGENA	ACCIÓN DE TUTELA	PETICIÓN	FALLO A FAVOR DEL IDER / DECLARATORIA DE HECHO SUPERADO
2	00034-2022	JUZGADO SÉPTIMO CIVIL MUNICIPAL DE CARTAGENA	ACCIÓN DE TUTELA	PETICIÓN	FALLO A FAVOR DEL IDER / DECLARATORIA DE HECHO SUPERADO

N°	NO PROCESO	AUTORIDAD JUDICIAL QUE TRAMITA	TIPO DE ACCIÓN JUDICIAL	DERECHO FUNDAMENTAL	ESTADO ACTUAL
3	00020-2022	JUZGADO DÉCIMO SÉPTIMO PENAL MUNICIPAL CON FUNCIONES DE CONTROL DE GARANTÍAS	ACCIÓN DE TUTELA	PETICIÓN	FALLO A FAVOR DEL IDER / DECLARATORIA DE HECHO SUPERADO
4	00065-2022	JUZGADO DIECISÉIS CIVIL MUNICIPAL DE CARTAGENA	ACCIÓN DE TUTELA	PETICIÓN	FALLO A FAVOR DEL IDER / DECLARATORIA DE HECHO SUPERADO
5	00052-2022	JUZGADO 16 PENAL MUNICIPAL CON FUNCIÓN DE CONTROL DE GARANTÍAS	ACCIÓN DE TUTELA	PETICIÓN	FALLO A FAVOR DEL IDER / DECLARATORIA DE HECHO SUPERADO
6	00073-2022	JUZGADO DIECIOCHO PENAL MUNICIPAL CON FUNCIONES DE CONTROL DE GARANTÍAS DE CARTAGENA	ACCIÓN DE TUTELA	IGUALDAD, SALUD, VIDA, DEPORTE Y RECREACIÓN	FALLO A FAVOR DEL IDER
7	00232-2022	JUZGADO DIECIOCHO PENAL MUNICIPAL CON FUNCIONES DE CONTROL DE GARANTÍA DE CARTAGENA	ACCIÓN DE TUTELA	PETICIÓN	DECLARÓ LA IMPROCEDENCIA DE LA ACCIÓN
8	00227-2022	JUZGADO PRIMERO DEPEQUEÑAS CAUSAS LABORALES DE CARTAGENA	ACCIÓN DE TUTELA	DEBIDO PROCESO, IGUALDAD, INTEGRIDAD Y DIGNIDAD	DECLARÓ LA IMPROCEDENCIA DE LA ACCIÓN
9	00104-2022	JUZGADO PRIMERO PENAL MUNICIPAL CON FUNCIONES DE CONOCIMIENTO DE CARTAGENA	ACCIÓN DE TUTELA	PETICIÓN	FALLO SEGUNDA INSTANCIA / EN CONTRA DEL IDER
10	00325 - 2022	JUZGADO OCTAVO CIVIL MUNICIPAL DE CARTAGENA	ACCIÓN DE TUTELA	PETICIÓN	ACCEDIÓ A SOLICITUD DE NULIDAD Y DESVINCULÓ AL

N°	NO PROCESO	AUTORIDAD JUDICIAL QUE TRAMITA	TIPO DE ACCIÓN JUDICIAL	DERECHO FUNDAMENTAL	ESTADO ACTUAL
					IDER
11	00471-2022	JUZGADO DIECISÉIS CIVIL MUNICIPAL DE CARTAGENA	ACCIÓN DE TUTELA	PETICIÓN	REVOCÓ LA PRIMERA INSTANCIA / FALLO A FAVOR DEL IDER
12	00314-2022	JUZGADO SEGUNDO MUNICIPAL DE PEQUEÑAS CAUSAS LABORALES	ACCIÓN DE TUTELA	PETICIÓN	FALLO A FAVOR DECLARÓ HECHO SUPERADO
13	01196-2022	JUZGADO PRIMERO PENAL MUNICIPAL CON FUNCIONES DE CONOCIMIENTO DE CARTAGENA	ACCIÓN DE TUTELA	PETICIÓN	FALLO A FAVOR DEL IDER / DECLARATORIA DE HECHO SUPERADO
14	00236-2022	JUZGADO PENAL MUNICIPAL CON FUNCIÓN DE CONTROL DE GARANTÍAS	ACCIÓN DE TUTELA	PETICIÓN	FALLO A FAVOR DEL IDER / IMPUGNACIÓN EN TRÁMITE
15	00236-2022	JUZGADO OCTAVO PENAL MUNICIPAL DE CARTAGENA CON FUNCIONES DE CONTROL DE GARANTÍAS	ACCIÓN DE TUTELA	PETICIÓN	FALLO A FAVOR DEL IDER
16	00613-2022	JUZGADO UNDÉCIMO CIVIL MUNICIPAL DE CARTAGENA	ACCIÓN DE TUTELA	DEPORTE	A ESPERA DE NOTIFICACIÓN DEL FALLO / SOMOS VINCULADOS
17	00466-2022	JUZGADO PRIMERO DE PEQUEÑAS CAUSAS LABORALES DE CARTAGENA	ACCIÓN DE TUTELA	SALUD	DESVINCULACIÓN DEL IDER / AMPARA DERECHO A LA SALUD EN CONTRA DE FAMILIAR EPS

N°	NO PROCESO	AUTORIDAD JUDICIAL QUE TRAMITA	TIPO DE ACCIÓN JUDICIAL	DERECHO FUNDAMENTAL	ESTADO ACTUAL
18	00308-2022	JUZGADO DIECIOCHO PENAL MUNICIPAL CON FUNCIONES DE CONTROL DE GARANTÍAS DE CARTAGENA	ACCIÓN DE TUTELA	PETICIÓN – ADECUADO EN EL FALLO POR EL JUZGADO	FALLO EN CONTRA / IMPUGNACIÓN (JUZGADO FALLÓ POR DE FORMA DIFERENTE A LO SOLICITADO POR LA ACCIONANTE)
19	00943-2022	JUZGADO SÉPTIMO CIVIL MUNICIPAL DE CARTAGENA	ACCIÓN DE TUTELA	PETICIÓN	CONTESTACIÓN / A LA ESPERA DEL FALLO
20	00310-2022	JUZGADO QUINTO PENAL MUNICIPAL CON FUNCIÓN DE CONTROL DE GARANTÍAS	ACCIÓN DE TUTELA	IGUALDAD	FALLO / IMPROCEDENCIA

Fuente: Oficina Asesora Jurídica IDER

Dicho lo anterior, tenemos que el factor predominante para la interposición de acciones de tutelas en contra del Instituto Distrital de Deporte y Recreación – IDER, es la presunta vulneración al derecho fundamental de petición ante la no respuesta dentro de los términos de ley de las solicitudes, peticiones, quejas, reclamos y denuncias interpuestas por la ciudadanía; representando el 74% de las acciones de tutelas interpuestas durante la vigencia 2022.

Seguido a ello, tenemos la vulneración a los derechos fundamentales a la igualdad y deporte, quienes representan el 10%, cada una, del monto total de las acciones de tutela.

Por último, como factor menos común tenemos la presunta vulneración al derecho fundamental de salud, el cual representa el 6% del total de las tutelas del 2022. En este punto, es importante resaltar que el Instituto Distrital de Deporte y Recreación- IDER fue vinculado como un tercero y en el proceso se logró comprobar la falta de legitimación en la causa.

Ahora, sobre las 20 acciones de tutela interpuestas en contra del Instituto Distrital de Deporte y Recreación – IDER se ha ejercido la defensa judicial necesaria en aras de resguardar los intereses del Instituto, obteniendo 18 fallos a favor y solo 2 en contra.

En resumen, la gestión de defensa de la entidad frente a las acciones de tutelas, cuentan con un 90% de efectividad.

4.4. Gestiones realizadas desde la oficina de Reconocimiento Deportivo a diciembre 2022

La Oficina de Reconocimiento Deportivo orienta su actividad al acompañamiento, seguimiento y control del proceso de reconocimiento a los clubes deportivos del Distrito de Cartagena de Indias. Lo anterior, de conformidad con lo establecido en el Decreto 535 de mayo 31 de 1995, particularmente en lo consagrado en su artículo 3 numeral 6 correspondiente a exigir a los organismos deportivos todos los requisitos para su funcionamiento y poder recibir los beneficios ofrecidos por el IDER.

Es así como, para la vigencia 2022 fueron recibidas 327 solicitudes para los diferentes trámites de otorgamientos, renovaciones y/o actualizaciones de reconocimientos deportivos, de las cuales luego de revisar los documentos y requisitos legales, fueron expedidas un total de ciento veintidós (122) resoluciones. Los trámites realizados fueron los siguientes: cuarenta y ocho (48) clubes por primera vez se les otorgó el reconocimiento deportivo, cuarenta y seis (46) clubes realizaron trámite de renovación de reconocimiento deportivo y/o registraron nuevo periodo estatutario, veintiocho (28) clubes realizaron actualización y/o corrección a la resolución anterior

Adicional, se atendieron ciento cuarenta y seis (146) solicitudes que en su momento no cumplieron con los requisitos legales para realizar el trámite o no procedían a la solicitud realizada, la cual fue notificada por correo muchas veces subsanada o el desistimiento por parte del peticionario de dicho trámite.

Igualmente es importante señalar las solicitudes varias realizadas a la oficina como son Solicitud de Certificado de Vigencia de Reconocimiento Deportivo, Documentación de Archivo, entre otras siendo un número para estas de cincuenta y nueve (59) solicitudes varias.

En ese sentido, a corte de 31 de diciembre de 2022, la base de datos general de clubes deportivos inscritos al IDER, registra un total de 538 clubes, de los cuales 280 cuentan con reconocimiento deportivo y órganos de administración vigentes, equivalente al 52%. La siguiente tabla detalla la situación al cierre de vigencia de los clubes registrados:

Tabla 44. Consolidado clubes deportivos

No.	CLUBES DEPORTIVOS	Nº DE CLUBES	%
1	Reconocimiento Deportivo Vigente y Órganos de Administración Vigente	280	52%
2	Reconocimiento Deportivo Vigente y Órganos de Administración Vencido	127	24%
3	Reconocimiento Deportivo Vencido y Órganos de Administración Vencido	123	23%
4	Reconocimiento Deportivo Vencido y Órganos de Administración Vigente	6	1%
5	Reconocimientos Disolución	1	0,2%
6	Reconocimientos Revocados	1	0,2%
TOTAL		538	100%

Fuente: Oficina Asesora Jurídica IDER

Ahora bien, y en aras de generar la consolidación y el acompañamiento a los CLUBES DEPORTIVOS, desde la OFICINA DE RECONOCIMIENTO DEPORTIVO se realizaron un total de catorce (14) fechas de capacitaciones, con la asistencia de doscientos cuarenta y ocho (248) personas, inscritas previamente a través de la página web del instituto o de manera presencial en la oficina de reconocimiento deportivo.

5

COMPONENTE ADMINISTRATIVO



5. COMPONENTE ADMINISTRATIVO

5.1. Reporte del Modelo Integrado de Planeación y Gestión – MIPG a diciembre 31 2022

El IDER adoptó mediante Resolución 003 del 30 de enero de 2019 el Modelo Integrado de Planeación y Gestión – MIPG, cuyo objetivo fundamental medir el grado de orientación de la gestión y el desempeño de la Instituto, procurando resultados que atiendan y satisfagan las necesidades y problemas de sus grupos de valor.

De allí que, para el seguimiento y avances del modelo fue establecido el Comité Institucional de Gestión y Desempeño. A corte de este reporte el comité ha sesionado seis (6) veces en seis (6) reuniones distribuidas así: Dos (2) sesiones ordinarias, cuatro (4) sesiones extraordinarias, en las cuales han sido debatidos temas como:

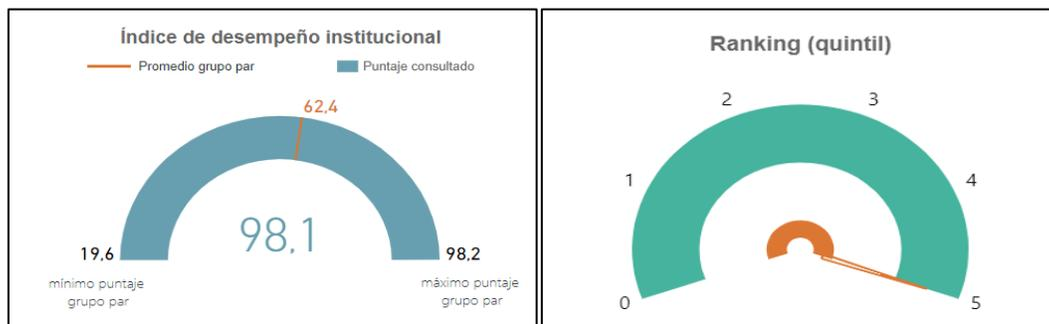
- Plan de Implementación y Desarrollo de MIPG 2022.
- Sensibilización sobre MDI a través del FURAG, vigencia 2021.
- Presentación y socialización del plan de trabajo MDI a través del FURAG, vigencia 2021.
- Socialización de los avances del Plan de Trabajo MDI a través del FURAG, vigencia 2021.
- Presentación, socialización y aprobación de la actualización del Plan de Bienestar Social e Incentivos Año 2022.
- Presentación y socialización del Cronograma del Plan de Bienestar Social e Incentivos año 2022.
- Socialización y aprobación del Plan de Trabajo de la Rendición de Cuentas Año 2021
- Socialización y aprobación de la actualización del Plan de Bienestar Social e Incentivos año 2022.
- Cronograma del Plan de Bienestar Social e Incentivos Año 2022.
- Presupuesto del Plan de Bienestar Social e incentivos Año 2022.
- Informe del Diligenciamiento de la Encuesta FURAG vigencia 2021.
- Sensibilización de la Política de Racionalización de Trámites.
- Presentación de los avances de los Planes Decreto No.612 de 2018 a corte 31 de marzo de 2022.
- Presentación de los avances de la Ejecución presupuestal a corte 31 de marzo de 2022.
- Presentación de los avances del Plan de Acción a corte 31 de marzo de 2022.

- Presentación y socialización de los resultados de la Medición de Desempeño Institucional –MDI mediante el Formulario Único de Reporte y Avances de la Gestión –FURAG Vigencia 2021.
- Socialización de los Planes Decreto 612 de 2018 a corte 30 de junio de 2022.
- Socialización de la ejecución presupuestal a corte 30 de junio de 2022.
- Socialización del Plan de Acción a corte 30 de junio de 2022.
- Presentación y socialización de la actualización del Plan Institucional de Bienestar e Incentivos Vigencia Año 2022
- Presentación y Socialización del Manual de Políticas Contables
- Socialización de los Planes Decreto 612 de 2018 a corte 30 de septiembre de 2022.
- Socialización de la ejecución presupuestal a corte 30 de septiembre de 2022.
- Socialización del Plan de Acción a corte 30 de septiembre de 2022.
- Presentación y socialización los resultados de los autodiagnósticos y avances de los planes de acción de las Políticas de Gestión y Desempeño de MIPG.
- Presentación y socialización del Manual de Procesos y Procedimientos Versión 2.0

Con relación a la medición del desempeño, y dado que el reporte y evaluación se realiza periodo vencido, los resultados que se presentan a continuación en FURAG corresponden a las acciones reportadas para la vigencia 2021, actualizados en la página de la función pública el pasado 13 de mayo de 2022.

- a) **Resultados generales:** en concordancia con lo anterior, la siguiente gráfica corresponde a los resultados del índice de desempeño institucional y ranking por quintil:

Ilustración 2. Resultados generales



Fuente: Función Pública Resultados FURAG – 2021 – publicado 13 de mayo de 2022.

Para la interpretación de las gráficas anteriores se debe tener en cuenta las siguientes anotaciones:

1. El grupo par al que pertenece el Instituto es: Entidades Sector Deporte,

Culturay Turismo – Tipología A. Conformado por 37 entidades.

2. El Promedio de grupo par corresponde al promedio de puntajes de las entidades que hacen parte de dicho grupo.
3. El valor mínimo y máximo corresponden a los puntajes mínimo y máximo obtenidos por entidades del grupo par.
4. Las entidades con puntajes más altos se ubican en el quintil 5, aquellas con menores puntajes están ubicadas en el quintil 1.

De lo anterior se puede concluir que:

1. El IDER registra un Índice de Desempeño Institucional de 98.1 puntos, *la más alta calificación en el Índice de Desempeño Institucional sobre 100 posibles*, lo cual significa un mejoramiento de 0.9 puntos respecto de la vigencia 2020 que fue de 97.2 puntos, ubicándose muy por encima del promedio registrado por el grupo par. Este puntaje nos sitúa por encima de todas las entidades públicas del orden Distrital y entre las 20 primeras de 3.366 en todo el país.
2. El IDER se ubica en el quintil 5, es decir, en el quintil que corresponde a las entidades con mayores puntajes.

b) **Resultados de las dimensiones de gestión y desempeño:** Otro de los resultados obtenidos corresponde al reporte de índices de las dimensiones de gestión y desempeño, el cual se evidencia en la siguiente gráfica:

Ilustración 3. Resultados de Índices de las Dimensiones de Gestión y Desempeño 2021



Fuente: Función Pública Resultados FURAG – 2021 – publicado 13 de mayo de 2022.

c) **Resultado de las Políticas de Gestión y Desempeño:** el resultado en las políticas de gestión y desempeño se presenta en la siguiente gráfica:

Ilustración 4. . Resultados de las políticas de gestión y desempeño



Fuente: Función Pública Resultados FURAG – 2020 - publicado 13 de mayo de 2022.

Para la interpretación de la gráfica anterior se debe tener en cuenta que las políticas de gestión y desempeño evaluadas son:

Tabla 45. Políticas de gestión y desempeño reportadas por IDER

POLÍTICAS DE GESTIÓN Y DESEMPEÑO REPORTADAS POR IDER			
POL 01: Gestión Estratégica del Talento Humano	POL 05: Fortalecimiento Organizacional y Simplificación de Procesos	POL 09: Transparencia, Acceso a la información pública y lucha contra la corrupción	POL 13: Seguimiento y evaluación del desempeño institucional
POL 02: Integridad	POL 06: Gobierno Digital	POL 10: Servicio al ciudadano	POL 14: Gestión Documental
POL 03: Planeación Institucional	POL 07: Seguridad Digital	POL 11: Racionalización de Trámites	POL 15: Gestión del Conocimiento
	POL 08: Defensa Jurídica	POL 12: Participación en la Gestión Pública	POL 16: Control Interno

Fuente: Función Pública Resultados FURAG – 2021 – publicado 13 de mayo de 2022.

De la gráfica anterior se evidencia que el IDER registra para la vigencia 2021 puntajes en las políticas de gestión y desempeño muy por encima del valor máximo de referencia, siendo la política N° 8 correspondiente a la Defensa Jurídica la de mayor registro con 99,9 puntos.

5.2. Descripción y avances de la estrategia comunicacional a diciembre 2022

El Plan Estratégico de Comunicaciones (PEC) 2020-2023 constituye el marco de referencia para el desarrollo de los procesos comunicacionales y estratégicos del Instituto. Su implementación se orienta a través de planes de trabajo y actualizaciones, acordes a las necesidades institucionales y las dinámicas propias de la comunicación pública.

El PEC define dos (2) procesos generales: el estratégico que aborda la construcción discursiva institucional, el diseño de estrategias sectoriales y el componente de publicidad y mercadeo. El segundo proceso de contenidos informativos (internos y externos) incluye cuatro componentes, los cuales se abordan desde sus respectivas coordinaciones:

- 1) Coordinación general de contenidos.
- 2) Diseño gráfico.
- 3) Producción audiovisual.
- 4) Comunicación digital

Con relación a la estrategia de comunicación digital: se realizó la actualización de estructuras y contenidos del portal web institucional del IDER y de las cuentas oficiales de redes sociales. El Instituto cuenta con una página web: www.ider.gov.co; y con las siguientes redes sociales activas:

FACEBOOK: IDER @ider.gov.co
 TWITTER: @idercartagena
 INSTAGRAM: @ider_ctg
 YOUTUBE: IDER Cartagena

A continuación, se presenta el balance a corte diciembre de 2022 en comparación con la situación inicial de las redes sociales del IDER:

Tabla 46. Comparativo de registros en Redes Sociales

NOMBRE DE RED	CARACTERÍSTICA EVALUADA	SITUACIÓN FINAL 2019	SITUACIÓN FINAL 2020	SITUACIÓN FINAL 2021	SITUACIÓN FINAL 2022
FACEBOOK	Seguidores	11.050	20.047	34.939	39.365
	Visitas	1.272	8.100	19.659 acumulado año	16.273 acumulado año
	Alcances				
TWITTER	Seguidores	5.700	6.374	6.675	7.021
	Impresiones	11.120	21.129	123.415 acumulado año	110.932 acumulado año
INSTAGRAM	Seguidores	15.100	19.952	24.013	27.387
	Visitas	852	35.852 (Visitas)	578.980 acumulado año	26.492 acumulado año
	Alcances				
YOUTUBE	Seguidores	-	1.800	2.211	2.319
TIK TOK	Seguidores				692
	Me gustas				2.964

Fuente: Oficina de Comunicaciones y Prensa – IDER

De esta manera, se evidencia que, con el desarrollo del Plan Estratégico de Comunicaciones, en el IDER se ha conseguido construir una comunidad virtual en donde los programas misionales son la base y el motor de este crecimiento.

5.3. Relación de planta de personal

El Instituto Distrital de Deporte y Recreación –IDER, al cierre de la vigencia 2021 dispone de una planta de personal conformada por veinticinco (25) empleos, la cual ha sido establecida mediante Acuerdo N°003 del 8 octubre de 2008, emanado de su Junta Directiva, se distribuyen de la siguiente forma:

Tabla 47. Relación de Planta de Personal - IDER 2022

N°	NOMBRE	TIPO DE VINCULACION	CARGO	CÓDIGO	GRADO	FECHA DE INGRESO (AA-MM-DD)
1	Gina Viviana Londoño Moreno	Libre nombramiento y remoción	Director de Instituto	028	61	2020-01-03
2	María Carolina Carballo Guerrero	Libre nombramiento y remoción	Director Administrativo y Financiero	009	53	2021-01-04
3	William Marrugo Torrente	Libre nombramiento y remoción	Director Operativo-Fomento Deportivo y Recreativo	009	53	2021-02-09
4	Katerine Esther Monterrosa Novoa	Libre nombramiento y remoción	Jefe de Oficina Asesora Jurídica	115	55	2021-01-04
5	Luz Alcira Ortega Martínez	Libre nombramiento y remoción	Asesor- Oficina De Planeación	105	47	2009-06-25
6	Ismael Antonio Sánchez Arrieta	Libre nombramiento y remoción	Asesor- Oficina De Infraestructura	105	47	2020-02-03
7	Gustavo Adolfo González Tarra	Carrera administrativa	Profesional Especializado-Área de Deporte	222	45	1995-01-23

N°	NOMBRE	TIPO DE VINCULACION	CARGO	CÓDIGO	GRADO	FECHA DE INGRESO (AA-MM-DD)
8	Alberto Enrique Osorio Leal	Carrera administrativa	Profesional Especializado-Área de Recreación	222	45	1997-12-30
9	Olga Lucia Nieves Oyola	Carrera administrativa	Profesional Especializado-Oficina de Talento Humano	222	43	1995-12-01
10	Edwin salcedo Ricardo	Provisionalidad	Profesional Universitario-Oficina De Presupuesto	219	37	2021-01-04
11	Hernys Enrique Villarreal Molina	Provisionalidad	Profesional Universitario-Contador	219	37	2009-01-07
12	María Teresa Rodríguez Hernández	Provisionalidad	Técnico Operativo	314	27	2021-06-22
13	Vacante	Provisionalidad	Técnico Operativo (e)Oficina de archivo	314	27	Vacante
14	Angelica María Chávez Vergara	Libre nombramiento y remoción	Secretaria Ejecutiva	425	23	2016-01-21
15	Rosalila Rodríguez Camargo	Carrera administrativa	Secretaria Ejecutiva (e)	425	23	1995-12-01
16	Amalfi María Chávez Pérez	Provisionalidad	Secretaria	440	13	2014-07-04
17	Edwina M. Mardini Graciani	Provisionalidad	Secretaria	440	13	2015-05-05
18	Mauricio Alberto López Hernández	Provisionalidad	Auxiliar Administrativo	407	13	2015-08-03
19	Graciela Esther Caballero Guardo	Provisionalidad	Auxiliar De Servicios Generales	470	01	2008-09-03

N°	NOMBRE	TIPO DE VINCULACION	CARGO	CÓDIGO	GRADO	FECHA DE INGRESO (AA-MM-DD)
20	Rosalba Sosa López	Provisionalidad	Profesional Universitario-Oficina De Talento Humano	219	37	2009-02-03
21	Lucia del Socorro López Negrete	Provisionalidad	Secretario-Oficina jurídica	440	13	2009-03-05
22	German Enrique Ayala Cuesta	Libre nombramiento y remoción	Profesional Universitario-Oficina Asesora Jurídica	219	37	2009-07-16
23	Adriana Paola Mendoza Tous	Libre nombramiento y remoción	Profesional Universitario-Control Interno	219	37	2022-04-06
24	Vacante	Libre nombramiento y remoción	Profesional Especializado-área de la Salud	222	45	Vacante
25	Yurani del Carmen Cabrera Pianeta	Libre nombramiento y remoción	Almacenista General	219	37	2009-06-01

Fuente: Oficina de Talento Humano – IDER

De lo anterior se tiene que para 2022 el equipo de planta del IDER estuvo conformado por 25 cargos, de los cuales 23 están ocupados y 2 se encuentran vacantes, a saber: el cargo de Profesional Especializado-área de la Salud y el cargo de Técnico Operativo (e)Oficina de archivo.

A continuación, se presenta el consolidado de la planta de personal:

Tabla 48. Consolidado de Relación de Planta de Personal

NIVEL JERÁRQUICO	N° DE EMPLEOS
Directivo	3
Asesor	3
Profesional	10
Técnico	2
Asistencial	7
TOTAL	25

Fuente: Oficina de Talento Humano – IDER

5.4. Actividades asociadas a la Junta Directiva

El decreto 535 del (31) de mayo de 1995, mediante el cual se reorganiza el Instituto Distrital de Deporte y Recreación IDER, a través del Artículo Séptimo, define a la Junta Directiva como el órgano máximo del IDER, y determina que, junto con el director general, se encarga de la toma de decisiones para el desarrollo de las actividades del Instituto.

Está conformada por siete (7) miembros, así:

- Un (1) Representante del alcalde, quién la preside
- Un (1) Representante del Sector Educativo del Distrito
- Un (1) Representante del Ente Deportivo Departamental
- Un (1) Representante de Clubes o Comités Deportivos
- Un (1) Representante de Organizaciones Campesinas o Veredales
- Un (1) Representante de Personas en Situación de Discapacidad
- Un (1) director general del IDER, quien funge como secretaria técnica y tiene voz, pero sin voto.

Al cierre de la vigencia 2022, en el Instituto se realizaron 07 sesiones de junta directiva (06 ordinarias, 01 de carácter extraordinario):

- Presentación Estados Financieros a corte junio 30 de 2022, Ejecución Presupuestal e Indicadores Financieros a corte Julio 31 de 2022
- Presentación Ejecución Plan de Acción y Plan de Desarrollo a corte Julio 31 de 2022
- Presentación Informe de Traslados y Movimientos Presupuestales a corte Julio 31 de 2022
- Presentación y aprobación Ajuste Salarial 2022 – Acuerdo Sindical
- Presentación Informe
- Acuerdo Incorporación aprobado
- Proyecto de Acuerdo de Incorporación
- Proyecto de Acuerdo de Saneamiento
- Presentación Estados Financieros, Ejecución Presupuestal e Indicadores Financieros a corte septiembre 30 de 2022
- Presentación Ejecución Plan de Acción y Plan de Desarrollo a corte septiembre 30 de 2022
- Presentación Informe de Traslados y Movimientos Presupuestales a corte septiembre 30 de 2022
- Presentación Presupuesto IDER 2023
- Proyecto de Acuerdo No. 167 Vigencias Futuras Ordinarias IDER 2022-2023
- Presentación Estados Financieros, Ejecución Presupuestal e Indicadores Financieros a corte noviembre de 2022

- Presentación Avances de Ejecución Plan de Acción y Plan de Desarrollo a corte noviembre de 2022
- Presentación Informe de Traslados y Movimientos Presupuestales a corte noviembre de 2022
- Presentación y aprobación del Presupuesto vigencia 2023 y facultades para expedir acto administrativo de apertura del mismo.
- Autorización y aprobación de contratación y facultades para realizar traslados y movimientos en el presupuesto vigencia 2023

5.5. Atención cercana desde la Dirección General a la comunidad deportiva

En el marco de la estrategia de interacción y atención cercana a la comunidad, desde la dirección del IDER se realizaron sesiones encaminadas a la atención a las comunidades del Distrito y al fortalecimiento de alianzas estratégicas, en aras mantener comunicación directa con los cartageneros sobre la gestión institucional y la ejecución de los programas misionales del instituto, en las cuales fueron escuchadas las sugerencias, comentarios, ideas, iniciativas o propuestas de las organizaciones deportivas y recreativas, deportistas y comunidad en general. Los encuentros se realizaron de forma presencial.

Para el IDER el servicio a las comunidades es una prioridad y por ello, se continúa trabajando para seguir fortaleciendo los diferentes canales tradicionales para la recepción de las solicitudes de citas (llamadas, mensajes de texto, y correo electrónico) y en para la vigencia 2022 nuevamente se habilitó un formulario de inscripción en la página web del instituto. De esta manera, se garantiza la conexión e interacción permanente con los cartageneros.

A continuación, se presenta el reporte de las sesiones realizadas a corte de 31 de diciembre 2022 con las temáticas desarrolladas, participantes y resultados:

- En las Jornadas “Entre Tiempo: hora de escucharte”, realizadas semanalmente de forma virtual y presencial; se atendieron **200 personas** entre las que se encuentran: Grupos poblacionales étnicos, consejos comunitarios, deportistas, paradeportistas, entrenadores, organizaciones deportivas y recreativas, clubes, ligas de Bolívar, presidentes y miembros de juntas de acción comunal, Padres de familia de las Escuelas y comunidad en general. Lo anterior, teniendo como un resultado un total de **98 sesiones**.

Los temas tratados en la totalidad de las sesiones de “Entre Tiempo: hora de escucharte” fueron:

- Investigación en deporte
- Alianzas interinstitucionales
- Oferta institucional del IDER en las comunidades
- Proyectos para el mejoramiento de la infraestructura de escenarios deportivos.
- Implementación deportiva

- Prestamos de escenarios deportivos
- Deporte y discapacidad
- Proyectos deportivos y recreativos.
- Apoyos a deportistas y convocatorias vigentes.
- Estado de convocatorias organismos deportivos 2020-2021 y 2022 apoyo fase perfeccionamiento deportivo, entre otros.
- Juegos intercolegiados.
- Atención diferencial
- Escuelas de formación e iniciación deportiva
- Juegos Afro
- Juegos corregimentales
- Alianzas para la realización de eventos deportivos
- Deporte Social Comunitario
- Oferta focalizada en comunidades
- Apoyo a deportistas de altos logros

En cada sesión hubo acompañamiento de las áreas misionales y para una mayor articulación y llevar a buen término los acuerdos de los encuentros

6

COMPONENTE DE INFRAESTRUCTURA DEPORTIVA



6. COMPONENTE DE INFRAESTRUCTURA DEPORTIVA

6.1. Resultado en intervenciones de escenarios deportivos vigencia 2022

Una de las grandes apuestas del 2022 fue el desarrollo de acciones para el mejoramiento de escenarios deportivos, priorizando 11 escenarios deportivos los cuales se presentan a continuación:

Tabla 49. Consolidados proyectos de inversión en infraestructura deportiva

N°	UNIDAD DEPORTIVA	DESCRIPCIÓN DE LA INTERVENCIÓN	ESTADO INICIAL	ESTADO LUEGO DE LAS INTERVENCIONES
1	ESTADIO DE BEISBOL 11 DE NOVIEMBRE ABEL LEAL:	<p>INTERVENCIÓN REALIZADA SA-MC-IDER-005-2022, CONTRATO 430-2022, con una inversión de \$ 223'666.029 pesos, realizando:</p> <ul style="list-style-type: none"> • Suministro e instalación cable XLPE. • Suministro e instalación puntas premoldeadas tipo exterior. • Suministro e instalación puntas premoldeadas tipo interior. • Medida indirecta tipo interior 40-60/5. • Desmonte de cable existente XLPE. • Tramites y permisos ante operador de red. • Descargos operador de red. • Alquiler de carro canasta. • Demolición piso en concreto. • Piso en concreto 3000 PSI. • Excavación, retiro y compactación para zanjas y registros. • Pruebas de aislamiento a cables XLPE. • Mantenimiento correctivo a celda de medida. • Fabricación de registros eléctricos de media tensión. • Mantenimiento preventivo a transformadores. • Mantenimiento preventivo a tablero de protecciones. • Fabricación de tapas de registros eléctricos de media tensión. • Suministro e instalación aceite refrigerante. • Prueba de aislamiento de devanados bobinas transformador. 		

N°	UNIDAD DEPORTIVA	DESCRIPCIÓN DE LA INTERVENCIÓN	ESTADO INICIAL	ESTADO LUEGO DE LAS INTERVENCIONES
2	CANCHA MÚLTIPLE CHIQUINQUIRÁ AV. PEDRO HEREDIA	<p>INTERVENCIÓN REALIZADA PROCESO LIC-PUB-IDER-001-2022, CONTRATO 462 -2022, con una inversión de \$320'498.075, realizando:</p> <ul style="list-style-type: none"> • Demolición de muros y viga cimiento. • Desmonte de cerramiento malla ciclón y tubería HG, desmonte de postes eléctricos. • Excavación manual y conformación relleno seleccionado debidamente compactado. • Concreto premezclado para placa, vigas cimentaciones, zapatas, bancas semicirculares, plantilla en concreto rayado. • Panel reja de acero galvanizado, tratamiento de pintura de placa, juego de porterías, pintura, franjas y logos. • Acometidas eléctricas, ductos en tubería, tablero y postes. • Certificado RETIE y RETILAP. • Limpieza 		
3	CANCHA MÚLTIPLE CHIQUINQUIRÁ AV. PEDRO ROMERO	<p>INTERVENCIÓN REALIZADA PROCESO LIC-PUB-IDER-001-2022, CONTRATO 462 -2022, con una inversión de \$ 364'481.237, realizando:</p> <ul style="list-style-type: none"> • Demolición de muros y viga cimiento. • Desmonte de cerramiento malla ciclón y tubería HG, desmonte de postes eléctricos. • Excavación manual y conformación relleno seleccionado debidamente compactado. • Concreto premezclado para placa, vigas cimentaciones, zapatas, bancas semicirculares, plantilla en concreto rayado. • Panel reja de acero galvanizado, tratamiento de pintura de placa, juego de porterías, pintura, franjas y logos. • Acometidas eléctricas, ductos en tubería, tablero y postes. • Certificado RETIE y RETILAP. • Limpieza 		
4	CAMPO SOFTBOL SOCORRO JUSTO DE ÁVILA	<p>INTERVENCIÓN REALIZADA PROCESO LIC-PUB-IDER-001-2022, CONTRATO 462 -2022, con una inversión de \$ 33'242.759, realizando:</p> <ul style="list-style-type: none"> • Demolición de gradas en concreto y mampostería. • Construcción soporte estructuras metálicas y graderías. • Excavación área de ubicación gradas. • Conformación relleno compactado con material seleccionado, zahorra. 		

N°	UNIDAD DEPORTIVA	DESCRIPCIÓN DE LA INTERVENCIÓN	ESTADO INICIAL	ESTADO LUEGO DE LAS INTERVENCIONES
		<ul style="list-style-type: none"> • Pedestales de 50x50x25cm en concreto. • Montaje estructuras metálicas, huellas y contrahuellas de madera. <p>INTERVENCIÓN REALIZADA CONTRATO INTERADMINISTRATIVO 466-2022, con una inversión de \$ 146'909.476, realizando:</p> <ul style="list-style-type: none"> • Demolición de muro de cerramiento perimetral. • Desmonte de tubería en mal estado. • Desmonte de malla de cerramiento ciclón. • Excavación viga cimiento de cerramiento • Premezclado de concreto para viga cimiento. • Acero de refuerzo para viga cimiento. • Cerramiento malla ciclón. • Mantenimiento y tensiónamiento malla. • Logos del IDER. • Pintura en vinilo, muro backstop y graderías. • Limpieza áreas 		
5	<p>MÁQUINAS BIOSALUDABLES SECTOR LOS ABETOS</p>	<p>INTERVENCIÓN REALIZADA PROCESO LIC-PUB-IDER-001-2022, CONTRATO 462 -2022, con una inversión de \$ 25'363.211, realizando:</p> <ul style="list-style-type: none"> • Desmalece, corte, adecuación y nivelación de área de ejercicios para 4 máquinas (Biosaludables a instalar) y barra para calistenia. • Plantilla 1.5x1.5 para área de máquinas de ejercicio • Desmonte, corte, adecuación y nivelación área de ejercicios para 4 máquinas (Biosaludables a instalar). 		
6	<p>MÁQUINAS BIOSALUDABLES COLISEO CHICO DE HIERRO:</p>	<p>INTERVENCIÓN REALIZADA PROCESO LIC-PUB-IDER-001-2022, CONTRATO 462 -2022, con una inversión de \$ 4'445.000, realizando:</p> <ul style="list-style-type: none"> • Desmonte de 4 máquinas biosaludables existentes en el estadio Mono Judas. • Transporte, traslado y mantenimiento. • Instalación (perforación de placa, y fundido del pedestal de soporte de la maquina) 		

N°	UNIDAD DEPORTIVA	DESCRIPCIÓN DE LA INTERVENCIÓN	ESTADO INICIAL	ESTADO LUEGO DE LAS INTERVENCIONES
7	MEJORAMIENTO LUMÍNICO ESTADIO DE BEISBOL MENOR MONO JUDAS:	<p>INTERVENCIÓN REALIZADA PROCESO LIC-PUB-IDER-001-2022, CONTRATO 462 -2022, con una inversión de \$ 298.040.317, realizando:</p> <ul style="list-style-type: none"> • Desmante de reflectores existentes • Desmante de tablero de iluminación existente • Proyector profesional 400W- 60.000 Lúmenes • Orientación de proyectores • Suministro e instalación de tablero de iluminación para mástiles. • Desmante, traslado, montaje e instalación de tablero de score de Argemiro Bermúdez para Mono Judas (Incluye cambio y mantenimiento de cableado). 		
8	ESTADIO DE FUTBOL JAIME MORÓN LEÓN	<p>INTERVENCIÓN REALIZADA CONTRATO INTERADMINISTRATIVO 466-2022, con una inversión de \$ 1'697.523.926, realizando:</p> <ul style="list-style-type: none"> • Demolición muros, y demolición de piso en graderías. • Relleno con zahorra seleccionada compactada • Reparación columnas, reparación vigas. • Elementos no estructurales (columnetas y dinteles). • Reparación pisos y placa de pisos • Impermeabilización placa superior, levante muro N6 abuzardado. • Pañetes y resanes, pintura y cielo raso en drywall. • Luminarias • Mantenimiento de herrería, cerrajería y plomería 		
9	CANCHA MÚLTIPLE LOS ALPES:	<p>INTERVENCIÓN REALIZADA CONTRATO INTERADMINISTRATIVO 466-2022, con una inversión de \$ 183'372.057, realizando:</p> <ul style="list-style-type: none"> • Demolición placas afectadas, corte y desmante de tubería, desmante de malla cerramiento ciclón. • Concreto premezclado de 24,5 MPA. • Reparación banca/grada exterior en mampostería. • Acero de refuerzo para placas. • Estructuras metálicas, cerramientos y pintura • Suministro e instalación luminaria LED high bay. • Fotocelda y cable antifraude. • Estructura metálica para soporte de luminarias. 		

N°	UNIDAD DEPORTIVA	DESCRIPCIÓN DE LA INTERVENCIÓN	ESTADO INICIAL	ESTADO LUEGO DE LAS INTERVENCIÓNES
10	CANCHA SINTÉTICA SANTA LUCÍA:	<p>INTERVENCIÓNES REALIZADAS CONTRATO INTERADMINISTRATIVO 466-2022, con una inversión de \$ 39'718.467, realizando:</p> <ul style="list-style-type: none"> • Corte y retiro de grama sintética afectada. • Desmante de malla eslabonada • Instalación grama sintética con base en concreto. • Cerramiento malla ciclón y marco de tubería. • Mantenimiento y tensión de malla ciclón, soldadura en tuberías laterales • Suministro e instalación luminaria LED, fotocelda y cable antifraude. • Estructura metálica soporte luminarias. 		
11	ESTADIO DE FÚTBOL SAN FERNANDO	<p>INTERVENCIÓNES REALIZADAS PROCESO INV-PUB-IDER-007-2022, CONTRATO 469 -2022, con una inversión de \$ 27'837.425, realizando:</p> <ul style="list-style-type: none"> • Limpieza de superficie de juego. • Suministro de mezclados de arena arcillosa. • Bordillo en concreto de 24.5 MPA. • Drenajes con pasamuros en tubería de 1/2". • Tela Geotextil NT-1800. • Acero de refuerzo perimetral con varillas. • Anclajes epóxidos para fijar soportes verticales • Retiro, almacenamiento, transporte de desechos y materiales de construcción hasta su disposición final. 		

Fuente: Oficina Asesora de Infraestructura IDER

7. CONCLUSIONES

A continuación se presentan las principales acciones y resultados obtenidos durante la vigencia 2022:

- a) El presupuesto asignado para los gastos de funcionamiento del Instituto corresponde a \$ **6.463,20** millones de pesos para la vigencia. A corte de 31 de diciembre se registra una ejecución presupuestal de funcionamiento equivalente a \$ 5.431,36 millones de pesos, lo que representa el 84,04% de los recursos apropiados para este concepto en la vigencia 2022.
- b) A corte de 31 de diciembre se registra una ejecución presupuestal de los programas de inversión equivalente \$ 21.223, 31 millones de pesos, lo que representa el 79,18% de los recursos apropiados para este concepto.
- c) De lo anterior, se concluye que la ejecución presupuestal acumulada a corte de 31 de diciembre corresponde a \$26.654,67 millones de pesos, lo que representa una ejecución del 72,25% del total de los recursos. Es importante aclarar que esta cifra No incluye plan de saneamiento fiscal ni reservas.
- d) A corte de diciembre de 2022, con relación a los contratos de prestación de servicios profesionales y de apoyo a la gestión – OPS fueron suscritos 489 contratos, vinculando a 450 contratistas, a lo largo de la vigencia. De los cuales 91 corresponden a funcionamiento y 398 a inversión.
- e) Durante la vigencia 2022, se llevó a cabo la ejecución del plan de contratación con el objetivo de cumplir con cada una de las metas contempladas en los proyectos de inversión de las diferentes áreas del Instituto, así como la ejecución de las actividades de la entidad. En ese sentido, se adelantaron un total de 50 procesos de selección, de los cuales resultaron adjudicados 35 procesos.
- f) En el reporte de Plan de Acción, el avance técnico a corte 31 de diciembre corresponde a 95%, lo que representa un avance del 90,1% en el cuatrienio.
- g) Al analizar los indicadores financieros se observa que el IDER ha mejorado su estado financiero con respecto a la vigencia anterior. Esto se evidencia en el aumento de la liquidez, la disminución del nivel de endeudamiento y el aumento del capital de trabajo.

- h) Con relación a la medición del desempeño, correspondientes a los resultados de FURAG 2021, el IDER registra un Índice de Desempeño Institucional de 98.1 puntos, *la más alta calificación en el Índice de Desempeño Institucional sobre 100 posibles*, lo cual significa un mejoramiento de 0.9 puntos respecto de la vigencia 2020 que fue de 97.2 puntos, ubicándose muy por encima del promedio registrado por el grupo par. Este puntaje nos sitúa por encima de todas las entidades públicas del orden Distrital y entre las 20 primeras de 3.366 en todo el país.
- i) Uno de los índices verificados es el correspondiente a *transparencia y de acceso a la información pública*, el cual presenta un resultado positivo; puesto que pasó de un índice de **42.7%** en el II semestre de 2019, a un indicador de **81.1%** en el I semestre de 2020. En el II semestre de 2020, el índice de transparencia aumento a **96.8%**, y en el I semestre de 2021, el indicador de transparencia fue de **97.4%**. Al cierre de la vigencia, correspondiente al II semestre de 2021 se registra un indicador de **100%**.
- j) Para la vigencia 2022, el equipo de planta del IDER está conformado por 25 cargos, de los cuales 23 están ocupados y 2 se encuentran vacantes, a saber: el cargo de Profesional Especializado-área de la Salud y el cargo de Técnico Operativo (e)Oficina de archivo.

VIVIANA LONDOÑO MORENO

Directora General

Instituto Distrital de Deporte y Recreación – IDER

Elaboró: Elisa Barcenás – Asesora externa de Planeación IDER